



CS

U

F

# OBSAH

PŘEDSTAVENÍ SKUPINY ČEZ	2
OSOBY ODPOVĚDNÉ ZA VÝROČNÍ ZPRÁVU	3
ÚVODNÍ SLOVO PŘEDSEDY PŘEDSTAVENSTVA	4
PŘEHLED VYBRANÝCH UKAZATELŮ SPOLEČNOSTI	5
VÝZNAMNÉ UDÁLOSTI A INICIATIVY ROKU 2014	6
ORGÁNY SPOLEČNOSTI A JEJÍ MANAGEMENT K 31. 12. 2014	8
AKCIE, AKCIONÁŘI A CENNÉ PAPÍRY	8
STRATEGICKÉ CÍLE PRO ROK 2015	9
ZPRÁVA O PODNIKATELSKÉ ČINNOSTI SPOLEČNOSTI	10
OČEKÁVANÁ HOSPODÁŘSKÁ A FINANČNÍ SITUACE	13
INVESTICE	13
INFORMACE O HLAVNÍM PŘEDMĚTU ČINNOSTI	15
LIDSKÉ ZDROJE	16
OCHRANA ŽIVOTNÍHO PROSTŘEDÍ	17
ORGANIZAČNÍ STRUKTURA K 31.12.2014	17
VÝKLAD POJMŮ A ZKRATEK	18
DOPLŇUJÍCÍ ÚDAJE K VÝROČNÍ ZPRÁVĚ	18
ZPRÁVA O VZTAZÍCH	19
ZPRÁVA NEZÁVISLÉHO AUDITORA	22
ÚČETNÍ ZÁVĚRKA SPOLEČNOSTI	24
IDENTIFIKACE SPOLEČNOSTI	38
PŘÍLOHA Č. 1 – PŘEHLED SMLUVNÍCH VZTAHŮ	
PŘÍLOHA Č. 2 – SCHÉMA STRUKTURY VZTAHŮ	
PŘÍLOHA Č. 3 – ABECEDNÍ SEZNAM SPOLEČNOSTÍ	

# PŘEDSTAVENÍ SKUPINY ČEZ

Skupina ČEZ je etablovaným integrovaným energetickým koncernem působícím v řadě zemí střední a jihovýchodní Evropy a Turecku s centrálou v České republice. Hlavní předmět podnikání koncernu tvoří výroba, distribuce, obchod a prodej v oblasti elektřiny a tepla, obchod a prodej v oblasti zemního plynu a těžba uhlí. Skupina ČEZ zaměstnává 26 tisíc zaměstnanců.

Nejvýznamnějším akcionářem mateřské společnosti ČEZ, a. s., je Česká republika s podílem na základním kapitálu (ke dni 31. 12. 2014) téměř 70 %. Akcie ČEZ, a. s., jsou obchodovány na pražské a varšavské burze cenných papírů, kde jsou součástí burzovních indexů PX a WIG-CEE.

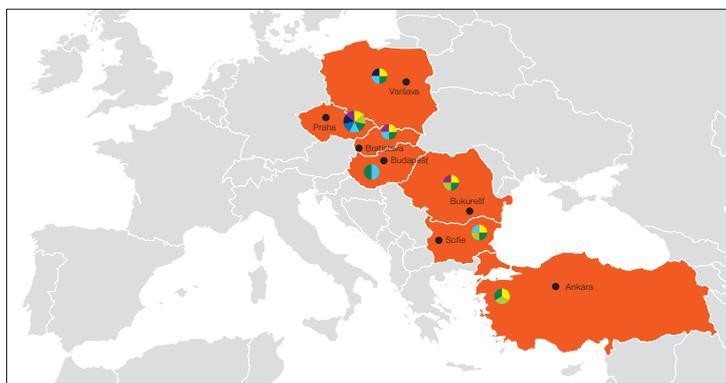
Posláním Skupiny ČEZ je zajišťovat bezpečnou, spolehlivou a pozitivní energii zákazníkům i celé společnosti, cílem je přinášet inovace pro řešení energetických potřeb a přispívat k vyšší kvalitě života. V rámci strategické priority – Patřit k nejlepším v provozu tradiční energetiky a aktivně reagovat na výzvy 21. století – chce Skupina ČEZ provozovat energetická aktiva maximálně efektivním způsobem a rovněž reagovat na budoucí podobu energetiky. Další prioritou je zajistit energetické potřeby zákazníků prostřednictvím nabídky široké škály produktů a služeb v synergii s prodejem elektřiny a plynu. V rámci třetí strategické priority – Posílit a konsolidovat pozici Skupiny ČEZ ve střední Evropě – usiluje Skupina ČEZ o udržení mezi 10 největšími energetikami v Evropě se zaměřením na regiony, které jsou ČEZ i České republice blízké.

Při svém podnikání se Skupina ČEZ současně řídí přísnými etickými standardy zahrnujícími i odpovědné chování ke svým zaměstnancům, společnosti a životnímu prostředí. V rámci své podnikatelské činnosti se Skupina ČEZ hlásí k principům trvale udržitelného rozvoje, podporuje energetickou úspornost, prosazuje nové technologie a vytváří prostředí pro profesní růst zaměstnanců. Firemní kultura je orientována na bezpečnost, stálý růst vnitřní efektivity a podporu iniciativy segmentů podnikání a zájmu růstu hodnoty Skupiny ČEZ.

## Působení Skupiny ČEZ v energetice dle teritoria

V České republice společnosti Skupiny ČEZ těží a prodávají uhlí, vyrábějí a distribuují elektřinu a teplo, obchodují s elektřinou a dalšími komoditami, prodávají koncovým zákazníkům elektřinu, teplo a zemní plyn a poskytují další služby. Výrobní portfolio tvoří jaderné, uhelné, plynové, vodní, fotovoltaické, větrné a bioplynové zdroje. K zajištění kontinuity úspěšného působení na trhu v České republice, který je pro Skupinu ČEZ z hlediska jejího podnikání rozhodující, probíhá rozsáhlá obnova, modernizace a rozvoj výrobního portfolia i distribučních sítí a do praxe jsou uváděna inteligentní řešení v oblasti distribuce.

V zahraničí Skupina ČEZ působí zejména v oblasti distribuce, výroby, obchodu a prodeje elektřiny. Skupina ČEZ vlastní nebo spoluvlastní výrobní či distribuční aktiva v Polsku, Rumunsku, Bulharsku, Turecku a na Slovensku. V Nizozemsku a Irsku jsou součástí Skupiny ČEZ společnosti zprostředkující vlastnictví a zajišťující její financování.



elektřina	zemní plyn	teplo
■ výroba	■ prodej koncovým zákazníkům	■ výroba
■ distribuce		■ distribuce
■ prodej koncovým zákazníkům		■ prodej koncovým zákazníkům

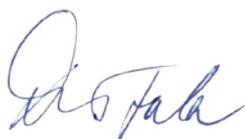
V řadě zemí Evropy Skupina ČEZ obchoduje s elektřinou a dalšími komoditami na velkoobchodních trzích. Koncovým zákazníkům prodává Skupina ČEZ elektřinu či zemní plyn, kromě České republiky zejména v Rumunsku, Bulharsku, Turecku, Maďarsku, Polsku a na Slovensku.

# OSOBY ODPOVĚDNÉ ZA VÝROČNÍ ZPRÁVU

## Čestné prohlášení

Údaje uvedené ve Výroční zprávě Telco Pro Services, a. s., za rok 2014 odpovídají skutečnosti a žádné podstatné okolnosti, které by mohly ovlivnit přesné a správné posouzení společnosti Telco Pro Services, a. s., nebyly vynechány.

V Praze dne 30. 4. 2015



**Michal Drápala**  
předseda představenstva  
Telco Pro Services, a. s.



**Ondřej Dvořák**  
místopředseda představenstva  
Telco Pro Services, a. s.

## ÚVODNÍ SLOVO PŘEDSEDY PŘEDSTAVENSTVA

Otevíráte výroční zprávu společnosti Telco Pro Services, a. s., zachycující výsledky její podnikatelské činnosti za rok 2014. Uplynulý rok byl druhým rokem existence společnosti, byl charakteristický stabilizací jejího chodu a nastavením podnikatelské činnosti směrem k vysoké kvalitě poskytování služeb při maximální nákladové efektivitě.

V roli telekomunikačního operátora jsme zajišťovali dodávku služeb pro majoritního zákazníka – Skupinu ČEZ, současně jsme vyhledávali obchodní příležitosti na volném trhu s cílem obchodně uplatnit volné kapacity telekomunikační infrastruktury. Portfolio poskytovaných služeb pokrývalo jak specifické potřeby energetické společnosti, kde tvoří významný podíl telekomunikace sloužící pro ovládání řídicích systémů distribuční soustavy a výroby elektrické energie, tak průřezové potřeby jednotlivých společností ve Skupině ČEZ. Úzce jsme spolupracovali s mateřskou organizací ČEZ ICT Services, a. s., která jako integrátor garantuje dodávku služeb celé Skupině ČEZ. Nabídku služeb pro volný telekomunikační trh jsme přizpůsobili poptávce, technologickým trendům a konkurenčnímu prostředí. Úhmný objem tržeb generovaných naší podnikatelskou činností byl 719 mil. Kč, z čehož podíl poskytovaný do Skupiny ČEZ činil 606 mil. Kč.



Dodavatelský vztah se zákazníky byl nadále založen na principu tzv. Service Provider, který přináší zákazníkům smluvní garanci dodávky služeb dle parametrů stanovených ve smlouvě o úrovni služeb (SLA). Služby do Skupiny ČEZ byly poskytovány modelem „outsourcing“ a „managed service“ s plnou zodpovědností za jejich návrh, rozvoj, výstavbu, provoz a servis. Kvalita služeb byla kontinuálně poskytována na vysoké úrovni dostupnosti převyšující hodnotu 99,987%.

Udržení vysokého stupně provozní spolehlivosti datových a telekomunikačních systémů byla jedna z klíčových priorit uplynulého roku. Zahájili jsme proto první etapu obnovy části datové a telekomunikační infrastruktury týkající se zejména lokálních sítí LAN na elektrárnách a dále obnovu rozlehle sítě WAN propojující vzájemně jednotlivé subjekty resp. zajišťující jejich připojení k centrálním informačním systémům. Odstartoval rovněž projekt obnovy radioreléových spojů poskytujících konektivitu v obtížně dostupných (horských) lokalitách.

Složitá ekonomická situace na energetickém trhu doléhající na celou Skupinu ČEZ si vynutila adekvátní reakci na naší straně coby dodavatele podpůrných služeb. Přijmuli jsme celou řadu opatření zacílených do oblasti redukce stálých provozních nákladů, provedli jsme optimalizaci subdodavatelských vztahů, což v konečném důsledku přineslo úsporu stálých provozních nákladů o 15 mil. Kč ve srovnání se schváleným rozpočtem roku 2014.

Dokončili jsme projekt produktový controlling, jehož výstupem je nákladová analýza jednotlivých produktových skupin. Díky tomu můžeme s větší přesností a adresně řídit jednotlivé nákladové vstupy a současně hledat cesty pro jejich další redukci.

Významnou pozornost jsme věnovali oblasti bezpečnosti provozu datových a telekomunikačních systémů, průběžně jsme posilovali bezpečnostní odolnost jednotlivých systémů a zvyšovali odbornost technického personálu v oblasti datové a telekomunikační bezpečnosti. Ve druhé polovině roku jsme zahájili přípravné práce na adaptaci společnosti na zákon o kybernetické informační bezpečnosti vstupující v účinnost v roce 2015.

Společnost úspěšně naplnila veškeré stanovené výkonové ukazatele a současně si vytvořila dobré základy pro svoji další činnost do budoucna. Poděkování v tomto směru patří všem zaměstnancům společnosti a rovněž zákazníkům a akcionářům, kteří se svými podněty podíleli na utváření jejího dalšího směřování.

**Michal Drápala**

Generální ředitel a předseda představenstva

## PŘEHLED VYBRANÝCH VÝSLEDKŮ SPOLEČNOSTI

<b>Ukazatel</b>	<b>Jednotka</b>	<b>2013<sup>1</sup></b>	<b>2014</b>
Fyzický počet zaměstnanců k 31. 12.	počet	94	92
Tržby	mil. Kč	488	719
EBITDA	mil. Kč	166	240
EBIT	mil. Kč	79	103
Čistý zisk	mil. Kč	63	82
Celková aktiva	mil. Kč	922	946
Vlastní kapitál	mil. Kč	669	751
Investice (CAPEX)	mil. Kč	144	105
Provozní cash flow	mil. Kč	289	169
Rentabilita vlastního kapitálu, čistá (ROE netto)	%	9	12
Rentabilita aktiv čistá (ROA netto)	%	7	9
EBIT marže	%	16	14
Celková likvidita	%	199	341
Stupeň odepsanosti dlouhodobého hmotného majetku	%	73	74

<sup>1</sup> Společnost Telco Pro Services, a. s., zahájila svoji činnost od 1. 5. 2013 vkladem části podniku společnosti ČEZ ICT Services, a. s.

# VÝZNAMNÉ UDÁLOSTI A INICIATIVY ROKU 2014 A 2015 DO ZÁVĚRKY VÝROČNÍ ZPRÁVY

## Významné iniciativy roku 2014

V roce 2014 byla Telco Pro Services, a. s., již plně funkční společností plnící svoje poslání zajistit datové a telekomunikační služby pro Skupinu ČEZ a nadále se etablovat jako poskytovatel na volném telekomunikačním trhu. Společnost průběžně reagovala na požadavky na dodávky služeb přicházející od majoritního zákazníka, tj. Skupiny ČEZ a současně pracovala na iniciativách zaručujících dlouhodobou schopnost poskytovat služby kvalitně a efektivně a obstát v konkurenci na volném trhu.

Hlavní cíle standardních pracovních výkonů roku 2014 mířily primárně do oblastí kvality, technologických optimalizací, snižování nákladů a bezpečnosti.

- **Kvalita provozu**  
Kvalita poskytování telekomunikačních služeb byla pro společnost Telco Pro Services, a. s., v roce 2014 nejvíce akcentovaným výkonovým ukazatelem. Proto bylo těžiště výkonu provozních činností zaměřeno zejména na preventivní činnosti, tj. obnovu systémů dosahujících hranici životního cyklu, včasnou reakci na indikaci nestandardních stavů telekomunikačních systémů, pravidelné aktualizace SW a odborná školení technického personálu. Výsledkem byla stabilně garantovaná vysoká dostupnost služeb odpovídající přísným požadavkům zákazníků.
- **Technologická konvergence a konsolidace telekomunikačních systémů**  
Poskytování širokého spektra datových a telekomunikačních služeb s významným podílem technologických přenosů si v minulosti díky technologickým limitům vyžádalo výstavbu samostatných a mnohdy paralelních sítí. Provoz a obnova takto koncipovaných telekomunikačních systémů je nákladná a v dnešní době pokročilých telekomunikačních technologií se stává postupně neefektivní. Z těchto důvodů jsme v roce 2014 vykročili směrem k technologiím, které poskytují větší funkční univerzalitu a možnost sdílet již vynaložené náklady. Zahájili jsme konverzaci se zákazníky za účelem nalezení společné cesty útlumu zastaralých služeb a přechodu ke službám perspektivním. Současně jsme připravili technologické standardy konvergovaných sítí, které se staly základem pro jednotlivé projekty obnovy telekomunikačních systémů, tyto jsme ve druhé polovině roku zahájili.
- **Redukce stálých provozních nákladů**  
Majoritní podíl dodávky telekomunikačních služeb dodala Telco Pro Services, a. s., společně s Skupině ČEZ. Skladba portfolia služeb vychází z potřeb zákazníků skupiny, přičemž je nutno flexibilně reagovat na situace, které významně ekonomicky ovlivňují jejich podnikatelskou činnost. V důsledku nepříznivého vývoje na evropském energetickém trhu musela Skupina ČEZ přistoupit k citelné redukci provozních nákladů, což se projevilo v tlaku na úspory i ve společnosti Telco Pro Services, a. s. Proto se do popředí strategických cílů dostala série opatření, jejichž výsledkem bylo snížení stálých provozních nákladů.
- **Bezpečnost provozu**  
V roce 2014 jsme se v oblasti informační a ICT bezpečnosti soustředili na prohlubování bezpečnostního povědomí našeho odborného personálu, prosazování bezpečnostních principů v rámci všech realizovaných změn a samozřejmě na průběžný monitoring našeho plnění legislativních požadavků (zejména v oblasti ochrany osobních údajů a ochrany kritické infrastruktury státu). Ve vazbě na nové požadavky v podobě Zákona o kybernetické bezpečnosti jsme v závěru roku 2014 provedli přípravné kroky a naši prioritou pro rok 2015 je pokračovat v adaptaci naší společnosti na tuto novou legislativní oblast. Samozřejmě se i nadále budeme rutinně věnovat zajištění poskytování služeb na důvěryhodné a bezpečné infrastruktuře, tedy všem oblastem informační a ICT bezpečnosti.

Ke konci roku společnost dále dokončila zpracování strategie rozvoje významné části telekomunikační infrastruktury, tzv. přenosové sítě. Tento strategický projekt byl vyhlášen v lednu 2014 a vzhledem k jeho náročnosti trval celý rok. Strategie jako taková se stala podkladem pro návrh nové architektury a technologie včetně střednědobého investičního výhledu.

## Hlavní události roku 2014

- **Leden**  
Nový paroplynový zdroj Počeradý - dokončena realizace lokální datové sítě LAN a připojení do korporátní rozlehlé datové sítě WAN.  
Realizace datové části projektu rozlehlé datové sítě WAN Vrchlabí v rámci projektu Smart Region.
- **Únor**  
Rozsáhlá lokalizace služeb (stovky objektů) v rámci optimalizace reportování služeb.  
Realizace vlastního datového okruhu páteřní trasy rozlehlé sítě mez lokalitami Praha – Ostrava.

- **Březen**  
 Realizace nové části lokální datové sítě LAN vyvolané projektem Obnova elektrárny Ledvice.  
 Proveden SW audit všech datových prvků cílem identifikace potencionálních rizik způsobených chybami v operačním systému.  
 Kontaktní centrum – posílení kapacity odchozího volání.
- **Duben**  
 Standardizace a rekonfigurace všech portů datových komunikačních prvků s cílem dosažení vyššího stupně bezpečnosti.  
 Převzetí správy služeb datové komunikace zajišťující připojení obnovitelných zdrojů.  
 Rozsáhlé revize provozního stavu a kapacity záložních napájecích zdrojů.
- **Květen**  
 Vybudování záložní komunikační infrastruktury v datovém centru Karlov.  
 Připojení společnosti Severočeské doly do privátní telefonní sítě energetiky.
- **Červen**  
 Analýza datových sítí z pohledu bezpečnosti a rizik & vytvoření Bezpečnostní klasifikace infrastruktury datových sítí.  
 Upgrade centrální části Jednotné dispečerské radiové sítě.  
 Obnova systémů pevné telefonie včetně přechodu na moderní technologie v regionech západní a východní Čechy.
- **Červenec**  
 Obnova rozlehlé datové sítě WAN připojující regionální pobočky ke korporátnímu informačnímu systému.
- **Srpen**  
 Zahájena obnova systémů stejnosměrných zdrojů pro zálohované napájení důležitých telekomunikačních uzlů v sítích LAN a WAN (cca 200 uzlů).  
 Proveden audit a revize služeb poskytování internetové konektivity.  
 Implementace monitorovacího systému pro sledování datových toků významných lokalit s cílem zajistit lepší reporting a získat podklady pro optimalizaci a zkvalitnění provozu.  
 Zadavatel ČEZ, a.s. zrušil zadávací řízení podle zákona o veřejných zakázkách na poskytování služeb elektronických komunikací (tzv. Telco služeb) z důvodu nepodání žádné nabídky.
- **Září**  
 Realizace bezdrátového připojení WiFi pro návštěvníky a platební terminály v kontaktních centrech (včetně pokrytí prostor veřejným Internetem pro návštěvníky).  
 Obnova páteřních zařízení rozlehlé datové sítě WAN v lokalitách Ostrava, elektrárna Dětmarovice, Děčín, Liberec, Praha, Karlovy Vary, Plzeň.
- **Říjen**  
 Dokončení obnovy páteřních zařízení rozlehlé datové sítě WAN v regionu západní Čechy  
 Obnova záznamových zařízení hlasové komunikace.
- **Listopad**  
 Obnova vysokokapacitních bezdrátových mikrovlnných spojů pro obtížně dostupné a vzdálené lokality.  
 Realizace nové části lokální datové sítě LAN v rámci Rekonstrukce el. bloků Pruněřov II.
- **Prosinec**  
 Ukončena obnova systémů stejnosměrných zdrojů pro zálohované napájení důležitých telekomunikačních uzlů v sítích LAN a WAN.  
 Zahájení obnovy infrastruktury brány zajišťující konektivitu na Internet (DNS, Mail a WWW služby) a start obnovy datových komunikačních prvků v jednotlivých lokalitách.  
 Dokončena obnova lokální datové sítě LAN v elektrárně Dětmarovice.

## Hlavní události roku 2015 do uzávěrky výroční zprávy

- **Leden**  
 Zahájení projektu „Zákaznický portál infrastrukturních služeb“ pro oblast sledování plnění SLA a zpřístupnění technické/obchodní evidence zákazníkovi. Cílem je transparentní informace pro zákazníka o kvalitě a rozsahu poskytovaných služeb.
- **Únor**  
 Příprava realizační projektové dokumentace pro opatření zajišťujících naplnění legislativních povinností společnosti, vyplývajících ze zákona o kybernetické bezpečnosti, zejména v oblasti získávání a uchovávání lokalizačních dat datové komunikace v souladu se zákonnou normou.
- **Březen**  
 Zahájení projektu obnovy bezdrátové sítě WiFi v centrálních administrativních objektech společnosti ČEZ.

# ORGÁNY SPOLEČNOSTI A JEJÍ MANAGEMENT

## K 31. 12. 2014

### Představenstvo

Předseda:	Michal Drápala
Místopředseda:	Ondřej Dvořák
Člen:	Petr Lederer

### Dozorčí rada

Předseda:	Petr Kursa
Místopředseda:	Vítězslav Bogač
Člen:	Jan Cenkr

### Management

Generální ředitel:	Michal Drápala
Ředitel úseku Finance a správa:	Ondřej Dvořák
Vedoucí odboru Provoz datových sítí a hlasových systémů:	Petr Lederer
Vedoucí odboru Provoz přenosových sítí a sdělovacích vedení:	Jan Klíma
Vedoucí odboru Centrální dohledy:	Vladimír Šturm

## AKCIE, AKCIONÁŘI A CENNÉ PAPÍRY

Společnost je vlastněna jediným akcionářem, společností ČEZ ICT Services, a. s., se sídlem Duhová 1531/3, 140 53 Praha 4 – Michle | IČ 264 70 411  
Zápis v obchodním rejstříku u Městského soudu v Praze, oddíl B, vložka 7309

# STRATEGICKÉ CÍLE PRO ROK 2015

Těžiště strategických cílů pro rok 2015 bude směřovat do oblasti kvality poskytování služeb, kde chceme udržet dlouhodobý trend vysoké dostupnosti služeb. Kvalitu budeme významným způsobem posilovat obnovou dosluhujících telekomunikačních systémů realizovanou inovativním způsobem při použití moderních technologií. Společnost se dále soustředí na zvyšování efektivity provozu, bezpečnost a optimalizaci produktového portfolia, aby byla schopna obsloužit zákazníky ve Skupině ČEZ i na volném telekomunikačním trhu. Pro rok 2015 stanovujeme tyto strategické cíle:

## Kvalita provozu

Význam telekomunikačních služeb v celkovém portfoliu ICT služeb se i v roce 2015 vyznačuje vysokými nároky na kvalitu. Přísné parametry SLA vyjádřili zákazníci Skupiny ČEZ v katalogu služeb a to zejména u služeb spojených s dispečerským řízením výroby, distribucí elektrické energie, provozem obchodních systémů a konektivitou do korporátních datových center. Nejmenší tlak na kvalitu poskytovaných služeb je spojen s dodávkou na volný trh, kde jsou nároky v důsledku vysoce konkurenčního prostředí tradičně vysoké. Naším cílem bude udržet kvalitu pro oblast řešení incidentů na stejné úrovni jako v roce 2014, tj. 98,5% a v oblasti odbavování požadavků zpřísňujeme kvalitativní ukazatel o 1% na 95%.

Dosažení tohoto cíle bude o to náročnější, že se za provozu rozběhne ve velkém rozsahu obnova datových a telekomunikačních systémů, která bude doprovázena významnými provozními zásahy a částečně i generační technologickou změnou.

## Efektivní obnova a provoz telekomunikačních systémů

V roce 2015 se rozbíhá tříleté období obnovy datových a telekomunikačních systémů vyznačující se nejen výměnou samotných zařízení dosahujících hranice životního cyklu, ale též technologickým sbližováním a integrací dosud izolovaných sítí. V roce 2015 činí plán investičních prostředků 260 mil. Kč. Součástí obnovy bude náhrada zastaralých systémů přenosové sítě pracujících na principu technologií Time Division Multiplex technologiemi moderními založenými na protokolu IP. Tím budou vytvořeny předpoklady pro integraci s již provozovanou datovou sítí s cílem využít v maximální míře již investované prostředky. Výsledkem bude vyšší efektivita provozovaných systémů, lepší sdílení lidských zdrojů při výkonu servisních činností a celková úspora investičních a provozních nákladů.

Technologická obměna bude doprovázena optimalizací procesů provozního a servisního zajištění včetně úpravy organizační struktury společnosti.

## Adaptace společnosti na Zákon o kybernetické informační bezpečnosti

Platností Zákona o kybernetické informační bezpečnosti účinného od 1. 1. 2015 vzniká společnosti Telco Pro Services, a.s., která je subjektem kritické infrastruktury státu, povinnost adaptovat se na zákonem stanovené požadavky. V souladu s legislativou a nařízeními vydanými státními orgány společnost aplikuje opatření vedoucí k naplnění plné kompatibility se zákonem.

## Optimalizace produktového portfolia

Složitá energetická situace na evropském trhu si vynucuje úpravu podnikatelské strategie celé Skupiny ČEZ včetně optimalizaci jejího vnitřního chodu. Součástí těchto procesů je i měnící se poptávka po ICT službách, jejich rozsahu a nákladových parametrech. Z pohledu poskytování telekomunikačních služeb je nezbytné provést v roce 2015 společně se zákazníky revizi požadavků na telekomunikační služby, stanovit střednědobý výhled odběru služeb a následně optimalizovat produktové portfolio. Výsledný efekt přinese přesnější pohled na potřeby zákazníků Skupiny ČEZ a adresnější alokaci investic do telekomunikační infrastruktury.

# ZPRÁVA O PODNIKATELSKÉ ČINNOSTI SPOLEČNOSTI A O STAVU JEJÍHO MAJETKU ZA ROK 2014

## Hospodaření společnosti

Provozní zisk před odpisy, opravnými položkami a prodeji dlouhodobého hmotného a nehmotného majetku (ukazatel EBITDA) meziročně vzrostl o 74 mil. Kč, na hodnotu 240 mil. Kč. Čistý zisk meziročně vzrostl o 19 mil. Kč, na 82 mil. Kč. Hlavní příčiny meziročních nárůstů ve sledovaných kategoriích je skutečnost, že společnost Telco Pro Services, a.s., zahájila svou činnost až 1. 5. 2013 a nelze tak sledovaná období vzájemně srovnávat.

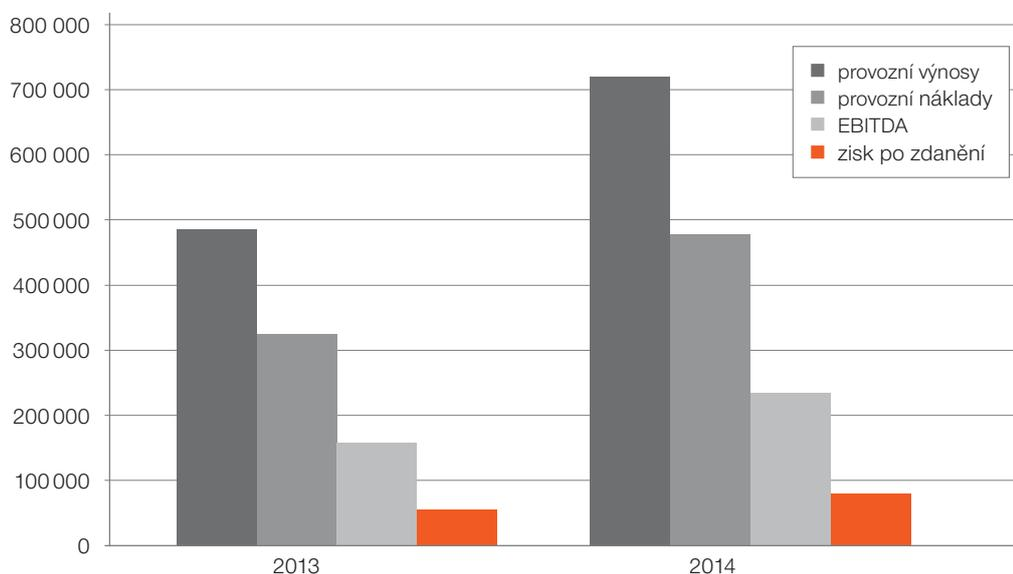
Celkové provozní výnosy dosáhly 724 mil. Kč, z toho výnosy ze Skupiny ČEZ dosáhly hodnoty 606 mil. Kč.

Provozní náklady dosáhly celkové výše 484 mil. Kč, z toho náklady ze Skupiny ČEZ představují hodnotu 230 mil. Kč. Nejvýznamnější kategorie provozních nákladů představují zejména: Osobní náklady (90 mil. Kč); Externí náklady spojené se servisem a pronájmem telco zařízení (63 mil. Kč); Pronájmy od externích partnerů (17 mil. Kč).

V roce 2014 dosáhly odpisy celkové výše 136 mil. Kč.

## Tvorba zisku (v tis. Kč)

	2013 <sup>2</sup>	2014
provozní výnosy	491 990	724 298
provozní náklady	325 929	484 368
z toho stálé provozní náklady (SPN)	324 840	483 686
EBITDA	166 061	239 930
zisk po zdanění	63 376	81 915



<sup>2</sup> Společnost Telco Pro Services, a. s., zahájila svoji činnost od 1. 5. 2013 vkladem části podniku společnosti ČEZ ICT Services, a. s.

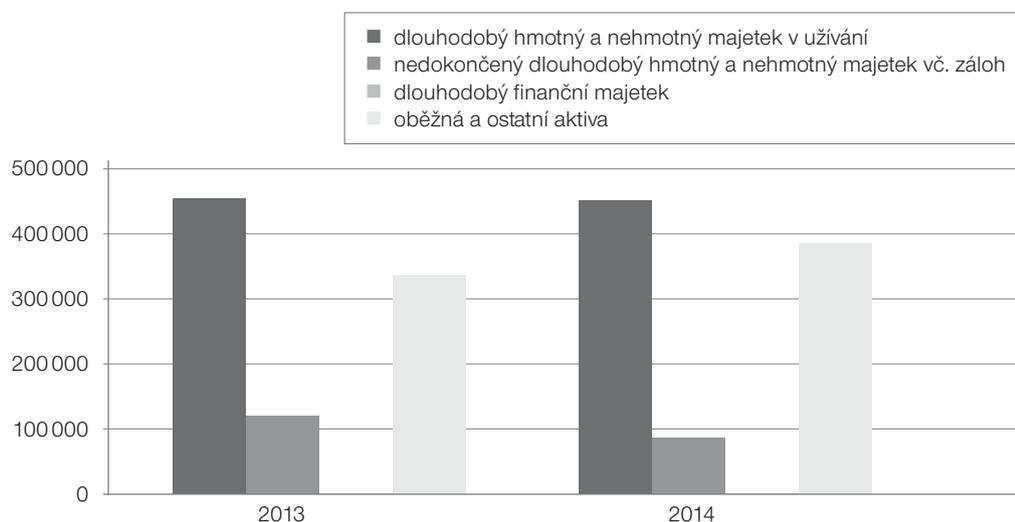
## Majetek společnosti

Hodnota aktiv se meziročně zvýšila o 24 mil. Kč, na hodnotu 946 mil. Kč. Vlivem řádných odpisů, prodaného majetku a nižších investičních výdajů, poklesla hodnota dlouhodobého hmotného a nehmotného majetku o 33 mil. Kč, na hodnotu 553 mil. Kč.

Oběžná aktiva vzrostla o 56 mil. Kč zejména z důvodu vyššího konečného stavu pohledávek z obchodních vztahů proti předchozímu roku (bez významných pohledávek po splatnosti).

## Struktura aktiv (v tis. Kč)

	2013	2014
dlouhodobý hmotný a nehmotný majetek v užívání	466 757	462 660
nedokončený dlouhodobý hmotný a nehmotný majetek včetně záloh	118 968	90 165
dlouhodobý finanční majetek	0	0
oběžná a ostatní aktiva	336 315	392 993
aktiva celkem	922 040	945 818



Vlastní kapitál společnosti byl k 31. 12. 2014 vykázán částkou 751 mil. Kč. Ve srovnání s rokem 2013 vzrostl o 82 mil. Kč vlivem výsledku hospodaření v roce 2014.

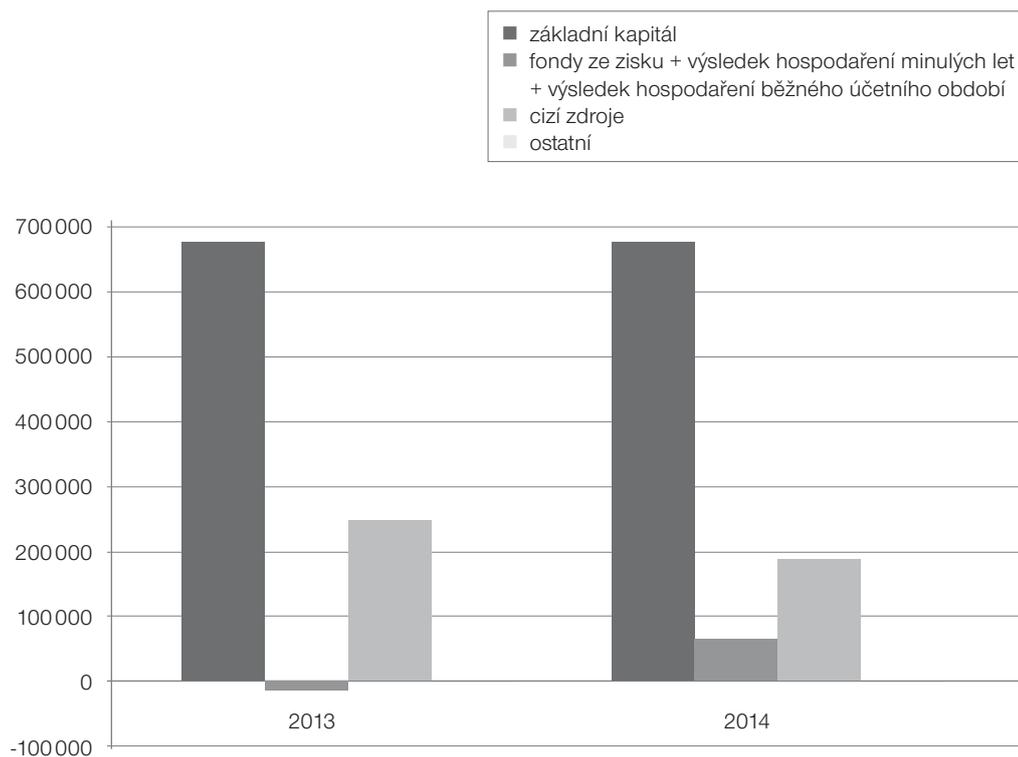
Podíl vlastního kapitálu na celkových pasivech vzrostl ze 73 % v roce 2013 na 79 % v roce 2014.

Rezervní fond společnost netvoří.

Meziročně klesly cizí zdroje o 58 mil. Kč vlivem nižších závazků z obchodních vztahů.

## Struktura pasiv (v tis. Kč)

	2013	2014
základní kapitál	680 696	680 696
fondy ze zisku + výsledek hospodaření minulých let + výsledek hospodaření běžného účetního období	-11 628	70 287
cizí zdroje	252 972	194 835
ostatní	0	0
pasiva celkem	922 040	945 818



# OČEKÁVANÁ HOSPODÁŘSKÁ A FINANČNÍ SITUACE

Společnost Telco Pro Services, a. s., se bude i nadále zaměřovat na optimalizaci výdajů a nákladů při zachování vysoké kvality poskytovaných telco služeb. Za tímto účelem bude zahájena sada projektů zaměřených na konsolidaci telekomunikační infrastruktury s cílem konvergovat dosud oddělené a dedikované systémy do univerzální široce využitelné sítě. Výsledný efekt přinese úsporu jak investičních, tak i provozních nákladů.

Optimalizace provozních nákladů bude soustředěna zejména na subdodavately zajišťované činnosti. V této souvislosti proběhne v polovině roku fúze společnosti SINIT, která zajišťovala významný podíl provozních výkonů v regionu severní Morava a je výhodné tyto činnosti začlenit jako integrální součást celkového provozního chodu společnosti.

Aktivně implementujeme nejlepší praxi řízení nákladů do všech provozních činností a tím zvyšujeme ekonomickou efektivnost firmy.

## INVESTICE

### **Obnova záznamových zařízení hlasové komunikace**

Záznamová zařízení tvoří důležitou součást systémů dispečerského řízení, zajišťují nahrávání hovorů dispečerské komunikace pro účely případné analýzy proběhnuvších událostí resp. napomáhají při řešení sporů v dispečerském řízení a to jak v rámci interních procesů Skupiny ČEZ, tak ve vztahu s externími energetickými subjekty (např. společnosti ČEPS, EON). Investice pokrývá výměnu systémů v rámci řízení životního cyklu pravidelné obnovy technologií.

### **Rozvoj WAN sítě v důsledku rostoucích požadavků na kvantitu připojených koncových zařízení a kvalitu přenosů**

Tento investiční záměr reaguje na zřetelný trend objevující se v telekomunikačních sítích, a sice uspokojit požadavky na telekomunikační služby čím dál většího počtu uživatelů a jejich koncových zařízení, ale též narůstající požadavky na propojení technologických zařízení pro účely ovládní řídicích systémů (např. koncepty Smart Grid, komunikace machine-to-machine apod). Důsledkem je narůstající nedostatek IP adres projevující se jak v komunikaci s externími subjekty, tak díky narůstající kvantitě komunikujících zařízení ve vnitřní síti. Současně je potřeba zvýšit inteligenci sítí za účelem lepšího řízení kvality služeb pro různé typy přenosů, dokonalejšího využívání kapacity a v konečném důsledku tak dosáhnout vyšší efektivity vynaložených investic pro uspokojení širšího spektra poptávaných služeb.

### **Obnova přenosové sítě v regionu severní Morava**

Přenosová síť poskytuje telekomunikační služby plnící významnou roli pro přenos technologických dat pro řízení distribuční soustavy a ovládní řídicích systémů výroby elektrické energie. Obsahem investičního záměru je dílčí obnova přenosové sítě v regionu severní Morava, při které zároveň dochází ke generační technologické změně směrem k systémům vyznačujících se větší univerzálností využití a delší perspektivou provozování.

### **Obnova WAN sítě**

Korporátní WAN síť se stala nosným komunikačním prostředím široce využívaným pro stále širší spektrum datových přenosů. Kontinuálně rostoucí objemy přenášených dat jakož i přísné požadavky na spolehlivost a funkční parametry si vynucují provádět průběžnou obnovu sítě tak, aby plnila roli robustního a spolehlivého fundamentu podnikové informační infrastruktury. Cílem projektu je náhrada zařízení, která se dostávají na konec svojí životnosti.

### **Obnova nástrojů pro monitoring úrovně služeb (SLA)**

Telekomunikační služby tvoří v souboru podnikových informačních systémů kritickou komponentu, jejíž kvalita má bezprostřední dopad do chodu ostatních IT služeb. Udržování vysoké kvality poskytovaných služeb je podmíněno jejím monitorováním v reálném čase, proaktivním vyhodnocováním vznikajících událostí a následným prováděním potřebných provozních činností. Předmětem investice je dílčí obnova systému zajišťujícího přenos elementárních provozních událostí do centralizovaného nadřazeného systému, kde dochází k vyhodnocování kvality, měření SLA a poskytování dat k účtování služeb.

### **Obnova řídicího nástroje pro dohled a ovládání telekomunikačních systémů dispečerského řízení distribuční soustavy**

Předmětem projektu je dodávka nové verze dohledového a řídicího nástroje telekomunikačních zařízení určených pro přenos signálů a povelů ochrany vedení distribuční soustavy.

# INFORMACE O HLAVNÍM PŘEDMĚTU ČINNOSTI

Společnost Telco Pro Services, a. s., je telekomunikačním operátorem, jehož podnikatelská činnost je zaměřena na poskytování telekomunikačních služeb zákazníkům na českém trhu s převažujícím podílem dodávky společností ze Skupiny ČEZ. Produktové portfolio zahrnuje jak služby veřejných elektronických komunikací, tak i služby zákaznický orientované postavené dle individuálních požadavků zákazníků. Rozsah působnosti řadí společnost na telekomunikačním trhu do kategorie společností s významnou tržní silou.

Společnost disponuje rozsáhlými telekomunikačními systémy vytvářejícími technickou základnu pro široké spektrum hlasových a datových služeb. Podstatný podíl tvoří telekomunikace přizpůsobené zákazníkům ze sektoru energetiky, využívané mimo jiné pro ovládání řídicích a měřících systémů sloužících pro podporu dispečerského řízení výroby a distribuce elektrické energie. Provoz a správa systémů je primárně zajišťována vlastním odborným personálem působícím v těsné spolupráci s IT specialisty z mateřské společnosti ČEZ ICT Services, a. s.

## Veřejné služby elektronických komunikací

Společnost je alternativním telekomunikačním operátorem poskytujícím standardní veřejné hlasové služby jak pro volání v České republice, tak do zahraničí. Služby jsou poskytovány přímým připojením prostřednictvím vlastní hlasové sítě resp. propojením se sítěmi všech nejvýznamnějších operátorů. Významný podíl v portfoliu tvoří výkonná přenosová síť, služby internetové konektivity, které společnost díky husté síti přípojních bodů vlastní a vysokorychlostní připojení do zahraničí. Podmínky poskytování služeb jsou nastaveny v souladu s legislativou upravující provozování služeb elektronických komunikací.

## Datové a hlasové služby v podnikových sítích

Dominantní podíl podnikatelské činnosti tvoří dodávka služeb datové a hlasové komunikace v rámci podnikového informačního systému společností Skupiny ČEZ. Služby jsou provozovány prostřednictvím vlastní privátní datové a hlasové sítě, která zajišťuje konektivitu uživatelů se systémy provozovanými v datových centrech a vzájemnou konektivitu uživatelů mezi sebou za účely spolupráce (telekonference, videokonference). Mezi další poskytované služby patří fixní telefonie v tzv. privátní telefonní síti energetiky a bezdrátové konektivity podporující mobilitu uživatelů. Provozní podpora je s ohledem na důležitost služeb zabezpečena v režimu 7x24, kvalita dodávky je garantována příslušnými smlouvami SLA. Kompetence společnosti pokrývají rovněž činnosti související s návrhem vhodného typu služby pro zákazníka, vlastní výstavbou a rozvojem telekomunikačních systémů a následným servisním zajištěním.

## Datové komunikace pro ovládání řídicích systémů

Úzký vztah Telco Pro Services, a. s., se společnostmi působícími v prostředí výroby a distribuce elektrické energie rozšířil spektrum poskytovaných tradičních telekomunikačních služeb o služby telematiky. Společnost provozuje vlastní přenosovou síť, která svými kvalitativními a spolehlivostními parametry převyšuje běžný standard na trhu a tím umožňuje plně redundantní přenosy dat pro komunikaci řídicích systémů a ovládání distribuční soustavy.

## Pronájem datových okruhů

Dostatek přenosových kapacit a dobré kvalitativní parametry telekomunikačních sítí umožňují společnosti nabídnout služby na telekomunikačním trhu. Typicky se jedná o pronájmy datových okruhů, vytvoření privátní virtuální sítě, připojení na Internet či pronájem optických vláken. Primární obchodní orientace je zaměřena na zákazníky podnikové sféry, státní správy, na telekomunikační operátory a na poskytovatele internetových služeb, kde je aplikován model typu wholesale.

# LIDSKÉ ZDROJE

**Firemní kultura společnosti Telco Pro Services, a. s., koresponduje s firemní kulturou Skupiny ČEZ a dále rozvíjí přijaté principy. Firemní kultura zaměřená na výkon sleduje 7 základních principů:**

-  Bezpečně tvoříme hodnoty
-  Rosteme za hranice
-  Zodpovídáme za výsledky
-  Hledáme nová řešení
-  Jsme jeden tým
-  Jednáme fér
-  Pracujeme na sobě

## Vývoj zaměstnanosti

V oblasti pracovně právních vztahů a sociální politiky se společnost vždy snažila o zachování sociálního smíru a respektovala zákoník práce včetně navazující legislativy a platnou kolektivní smlouvu.

Fyzický počet zaměstnanců k 31.12.2014 byl: 92

Průměrný přepočtený stav zaměstnanců v roce 2014 byl: 91,6

Věková struktura zaměstnanců:

■ 25–30 let	1	1 %
■ 31–40 let	28	31 %
■ 41–50 let	27	29 %
■ 51–60 let	23	25 %
■ > 61 let	13	14 %

Struktura dle dosaženého vzdělání:

■ vyučení	15	16 %
■ úplné střední	67	73 %
■ vysokoškolské	10	11 %

## Sociální politika

V rámci sociální politiky společnost poskytuje svým zaměstnancům peněžní i nepeněžní plnění. Nepeněžní plnění je poskytováno formou např. zkrácené pracovní doby, o jeden týden prodloužené dovolené nad zákonný nárok, apod. Na peněžní plnění bylo společností věnováno cca 4,5 mil. Kč. Zaměstnavatel především přispíval na penzijní a životní pojištění, stravování, zdravotní péči, všem zaměstnancům v pracovním poměru byl zřízen osobní účet, z něhož je možné hradit např. rekreaci, čerpat jej formou poukázek Flexi Pass.

## Vzdělávání

Předmět podnikání společnosti Telco Pro Services, a. s., klade vysoké nároky na odborné znalosti a další kvalifikační předpoklady zaměstnanců.

Vzdělávání a rozvoj zaměstnanců je ve společnosti Telco Pro Services, a. s., realizován formou zákonných školení a přezkoušení, prohloubením a zvýšením kvalifikace, rozvojem profesního a manažerského potenciálu a také jazykového vzdělávání.

V roce 2014 probíhala realizace vzdělávacích aktivit pro klíčové zaměstnance.

Společnost Telco Pro Services, a. s., v roce 2014 věnovala finanční prostředky na rozvoj svých zaměstnanců ve výši 615 tis. Kč.

## Vztahy s odbory

Ve společnosti Telco Pro Services, a. s., působily v roce 2014 celkem 2 základní odborové organizace. Odborově bylo organizováno 20 % z celkového počtu zaměstnanců.

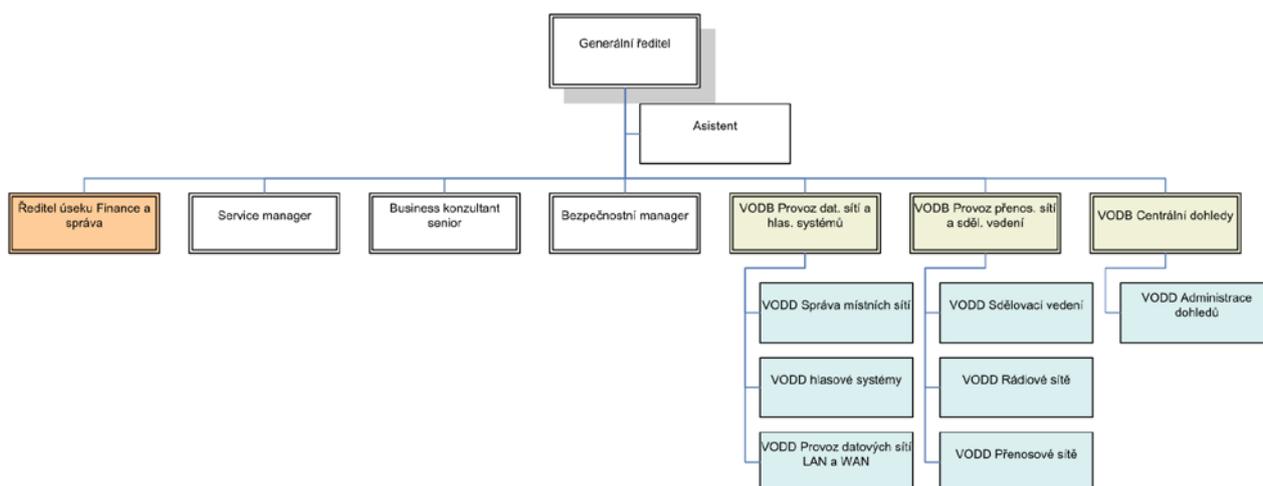
V průběhu roku 2014 probíhalo kolektivní vyjednávání o dodatku k platné kolektivní smlouvě, týkající se především prodloužení doby platnosti kolektivní smlouvy a mzdové oblasti. Kolektivní vyjednávání bylo v říjnu završeno podpisem dodatku č. 2 kolektivní smlouvy.

V průběhu roku 2014 proběhlo celkem 24 pravidelných jednání zaměstnavatele se zástupci odborových organizací, v rámci kterých byly odborovým organizacím předávány informace a zajištěno projednání témat stanovených zákoníkem práce a kolektivní smlouvou.

# OCHRANA ŽIVOTNÍHO PROSTŘEDÍ

Společnost Telco Pro Services, a. s., naplňuje Politiku bezpečnosti a ochrany životního prostředí důsledným akceptováním požadavků legislativy v oblasti odpadového hospodářství. Likvidace odpadů je zajištěna přes smluvně sjednané oprávněné osoby – odborně způsobilé společnosti k manipulaci, třídění a likvidaci odpadů. K ochraně životního prostředí dále společnost přispívá tříděním komunálního odpadu, kde vyříděné složky jsou surovinou k dalšímu zpracování. Celá tato oblast je každoročně prověřována v rámci prověrek bezpečnosti práce s pozitivním výsledkem.

## ORGANIZAČNÍ STRUKTURA K 31. 12. 2014



## VÝKLAD POJMŮ A ZKRATEK

Název ukazatele	Výpočet
Tržby	tržby za prodej zboží a služeb
EBITDA	EBIT + odpisy (vč. odpisů trvale zastavených investic) + opravné položky k DM + zisk/ztráta z prodeje DM
EBIT	provozní zisk před zdaněním (provozní hospodářský výsledek)
Čistý zisk	zisk po zdanění (výsledek hospodaření za účetní období)
Rentabilita vlastního kapitálu   (ROE) netto	zisk po zdanění / průměrný vlastní kapitál
Rentabilita aktiv   (ROA) netto	zisk po zdanění / průměrná aktiva
EBIT marže	EBIT / provozní výnosy celkem
Celková likvidita	oběžná aktiva bez dlouhodobých pohledávek vč. časového rozlišení / krátkodobé závazky vč. krátkodobých bankovních úvěrů a výpomocí, krátkodobých rezerv a časového rozlišení
Stupeň odepsanosti dlouhodobého hmotného majetku	oprávky a opravné položky k dl. hmotnému majetku / dlouhodobý hmotný majetek v užívání, brutto
Zkratka	Popis
TPS	Telco Pro Services, a. s.
ČTÚ	Český telekomunikační úřad
SPN	Stálé provozní náklady

## DOPLŇUJÍCÍ ÚDAJE K VÝROČNÍ ZPRÁVĚ

Společnost nemá organizační složku v zahraničí.

Společnost nemá aktivity v oblasti výzkumu a vývoje.

# ZPRÁVA O VZTAZÍCH MEZI OVLÁDAJÍCÍ OSOBOU A OSOBOU OVLÁDANOU A MEZI OVLÁDANOU OSOBOU A OSOBAMI OVLÁDANÝMI STEJNOU OVLÁDAJÍCÍ OSOBOU ZA ÚČETNÍ OBDOBÍ OD 1. 1. 2014 DO 31. 12. 2014

## **Zpracovatel Zprávy o vztazích a Ovládaná osoba:**

### **Telco Pro Services, a. s.**

se sídlem: Praha 4, Duhová 1531/3, PSČ 140 00,

IČ: 291 48 278,

Společnost je zapsána v obchodním rejstříku vedeném Městským soudem v Praze, oddíl B, vložka 18830 (dále také jako „Ovládaná osoba“).

V souladu s ustanovením §82 Zákona č. 90/2012 Sb., o obchodních společnostech a družstvech (dále také jako „ZOK“) zpracovalo představenstvo Ovládané osoby tuto Zprávu o vztazích mezi ovládající osobou a ovládanou osobou a mezi ovládanou osobou a osobami ovládanými stejnou ovládající osobou (dále také jako „Zpráva o vztazích“) za účetní období od 1. 1. 2014 do 31. 12. 2014.

## **1. Struktura vztahů mezi osobami, úloha Ovládané osoby, způsob a prostředky ovládnání**

### **1.1 Ovládající osoba**

**Ovládající osobou** ve smyslu §74 ZOK byl v průběhu celého sledovaného účetního období, pro které je zpracována tato Zpráva o vztazích, jediný akcionář Ovládané osoby, společnost:

#### **ČEZ ICT Services, a. s.**

se sídlem: Praha 4, Duhová 1531/3, PSČ 140 53,

IČ: 264 70 411,

Společnost je zapsána v obchodním rejstříku vedeném Městským soudem v Praze, oddíl B, vložka 7309.

(dále také jako „**Ovládající osoba**“)

### **1.2 Osoby ovládané Ovládanou osobou**

**Osobou ovládanou stejnou Ovládající osobou** byla v průběhu celého účetního období, pro které je zpracována tato Zpráva o vztazích, následující osoba, společnost:

#### **SINIT,a.s.**

se sídlem: Emila Filly 296/13, Mariánské Hory, 709 00 Ostrava,

IČ: 253 97 401,

Společnost je zapsána v obchodním rejstříku vedeném Krajským soudem v Ostravě, oddíl B, vložka 1906.

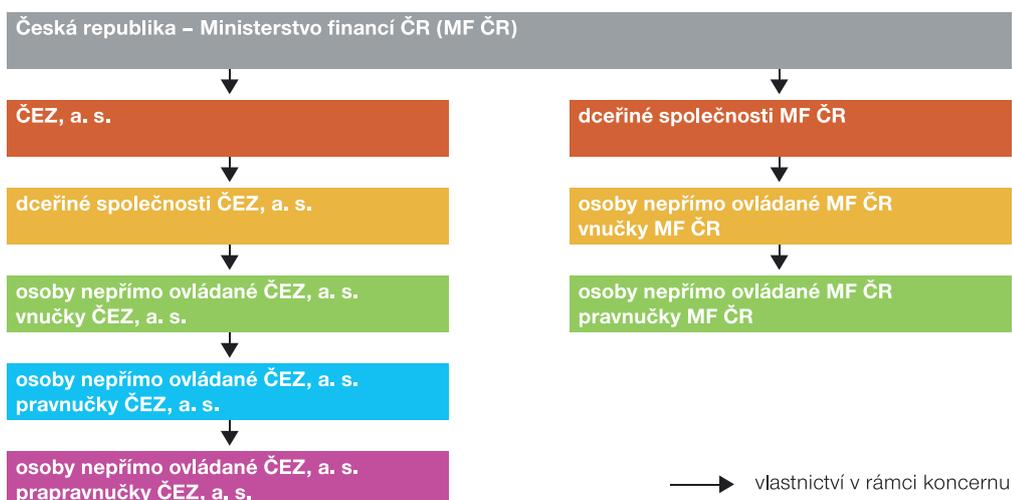
### **1.3 Podnikatelské seskupení**

Ovládaná osoba je součástí podnikatelského seskupení, v němž je dle §79 ZOK utvořen koncern, v jehož čele stojí Ovládající osoba, jakožto řídící osoba.

Součástí **koncernu ČEZ** jsou dále následující řízené osoby:

ČEZ Distribuční služby, s.r.o., ČEZ Energetické produkty, s.r.o., ČEZ Energetické služby, s.r.o., **ČEZ ICT Services, a. s.**, ČEZ Obnovitelné zdroje, s.r.o., ČEZ Prodej, s.r.o., ČEZ Korporátní služby, s.r.o., ČEZ Teplárenská, a.s., ČEZ Zákaznické služby, s.r.o., Elektrárna Dětmorovice, a. s., Elektrárna Počeradý, a. s., ČEZ Bohunice, a.s., ČEZ ENERGOSERVIS, s.r.o., Energetické centrum, s.r.o., Energotrans, a.s., Elektrárna Mělník III, a.s., Elektrárna Tisová, a.s., **Telco Pro Services, a. s.**, Areál Třeboradice, a.s., ČEZ Nová energetika, a.s., Severočeské doly, a.s., PRODECO, a.s., SD-Kolejová doprava, a.s., Revitrans, a.s., ČEZ Inženýring, s.r.o., Martia, a.s.

Kompletní abecední seznam společností a přehledové schéma struktury vztahů jsou uvedeny v příloze této Zprávy.



#### 1.4 Úloha Ovládané osoby

Ovládaná osoba je 100% dceřinou společností Ovládající osoby. **Ovládaná osoba je telekomunikačním operátorem, jehož podnikatelská činnost je zaměřena na poskytování telekomunikačních služeb zákazníkům na českém trhu s převažujícím podílem dodávky společně s podnikatelského seskupení.** Produktové portfolio zahrnuje jak služby veřejných elektronických komunikací, tak i služby zákaznický orientované postavené dle individuálních požadavků zákazníků. Rozsah působnosti řadí Ovládanou osobu na telekomunikačním trhu do kategorie společností s významnou tržní silou.

#### 1.5 Způsob a prostředky ovládnání

Ovládající osoba ovládá Ovládanou osobu tím **způsobem**, že je jejím jediným akcionářem a drží tak v Ovládané osobě 100% podíl na hlasovacích právech. Vzhledem k tomuto podílu na hlasovacích právech Ovládající osoba **může jmenovat nebo odvolat většinu členů statutárního orgánu Ovládané osoby.** Mezi nástroje řízení společností v rámci koncernu patří např. schvalování strategických programů, koncepce podnikatelské činnosti, podnikatelských plánů a ročních rozpočtů. Skupina ČEZ jako koncern je dále řízena zejména pomocí finančních nástrojů. Významným nástrojem jednotného řízení v této oblasti je například tzv. cash-pooling, který přináší každé řízené společnosti možnost dostupného a levného financování.

## 2. Přehled jednání učiněných v účetním období, která byla učiněna na popud nebo v zájmu Ovládající osoby nebo jí ovládaných osob, pokud se takové jednání týkalo majetku, který přesahuje 10 % vlastního kapitálu Ovládané osoby zjištěného podle poslední účetní závěrky

Ovládaná osoba ve sledovaném období neučinila **žádná jednání, která by byla učiněna na popud nebo v zájmu Ovládající osoby nebo jí ovládaných osob,** týkající se majetku, který přesahuje 10% vlastního kapitálu Ovládané osoby, zjištěného podle poslední účetní závěrky.

## 3. Přehled vzájemných smluv mezi Ovládanou osobou a Ovládající osobou nebo mezi osobami ovládanými stejnou Ovládající osobou

Představenstvo Ovládané osoby vypracovalo přehled vzájemných smluv účinných v roce 2014 mezi Ovládanou osobou a Ovládající osobou a ostatními osobami ovládanými stejnou ovládající osobou, který **tvorí přílohu č. 1 této Zprávy o vztazích.** Tento přehled neobsahuje další údaje o smluvních vztazích s ohledem na nezbytnost zajištění zachování obchodního tajemství a smluvního závazku důvěrnosti informací.

#### 4. Posouzení toho, zda vznikla Ovládané osobě újma, a posouzení jejího vyrovnání podle § 71 a 72 ZOK

Všechny popisované smluvní vztahy byly uzavřeny za obvyklých smluvních podmínek, přičemž sjednaná a poskytnutá plnění nebo protiplnění odpovídala podmínkám obvyklého obchodního styku, a Ovládané osobě z nich **nevznikla žádná újma, která by měla být předmětem vyrovnání dle § 71 a 72 ZOK.**

#### 5. Závěr

Představenstvo Ovládané osoby vyhodnotilo na základě dostupných informací výhody a nevýhody plynoucí z výše popsaného postavení Ovládané osoby v rámci koncernu a dospělo k závěru, že výhody členství v koncernu převažují a že Ovládaná osoba celkově těží z výhod celého koncernu. Ovládaná osoba například využívá centralizované činnosti nákupu, správy a dalších podpůrných oblastí, přičemž je zapojena do systému tzv. cash-poolingu, který přináší Ovládané osobě možnost dostupného a levného financování. Představenstvo Ovládané osoby naopak dospělo k závěru, že z postavení v rámci koncernu pro Ovládanou osobu neplynuly žádné zvláštní nevýhody. Představenstvo Ovládané osoby prohlašuje, že si není vědomo žádných rizik vyplývajících ze vztahů mezi výše popsányými osobami.

#### 6. Přílohy

Součástí Zprávy o vztazích jsou následující přílohy:

- Příloha č. 1 – Přehled smluvních vztahů
- Příloha č. 2 – Schéma struktury vztahů
- Příloha č. 3 – Abecední seznam společností

V Praze dne 19. 3. 2015



**Michal Drápala**  
předseda představenstva



**Ondřej Dvořák**  
místopředseda představenstva



**Petr Lederer**  
člen představenstva

# VÝROK NEZÁVISLÉHO AUDITORA

## Akcionáři společnosti Telco Pro Services, a. s.:

- I. Ověřili jsme účetní závěrku společnosti Telco Pro Services, a. s. (dále jen „společnost“) k 31. 12. 2014, ke které jsme 20. února 2015 vydali výrok následujícího znění:

„Ověřili jsme přiloženou účetní závěrku společnosti Telco Pro Services, a. s., sestavenou k 31. prosinci 2014 za období od 1. ledna 2014 do 31. prosince 2014, tj. rozvahu, výkaz zisku a ztráty, přehled o změnách vlastního kapitálu, přehled o peněžních tocích a přílohu, včetně popisu používaných významných účetních metod. Údaje o společnosti Telco Pro Services, a.s., jsou uvedeny v bodě 1 přílohy této účetní závěrky.

### Odpovědnost statutárního orgánu účetní jednotky za účetní závěrku

Statutární orgán je odpovědný za sestavení účetní závěrky a za věrné zobrazení skutečností v ní v souladu s účetními předpisy platnými v České republice a za takový vnitřní kontrolní systém, který považuje za nezbytný pro sestavení účetní závěrky tak, aby neobsahovala významné (materiální) nesprávnosti způsobené podvodem nebo chybou.

### Odpovědnost auditora

Naším úkolem je vydat na základě provedeného auditu výrok k této účetní závěrce. Audit jsme provedli v souladu se zákonem o auditorech, Mezinárodními auditorskými standardy a souvisejícími aplikačními doložkami Komory auditorů České republiky. V souladu s těmito předpisy jsme povinni dodržovat etické normy a naplánovat a provést audit tak, abychom získali přiměřenou jistotu, že účetní závěrka neobsahuje významné nesprávnosti.

Audit zahrnuje provedení auditorských postupů, jejichž cílem je získat důkazní informace o částkách a skutečnostech uvedených v účetní závěrce. Výběr auditorských postupů závisí na úsudku auditora, včetně toho, jak auditor posoudí rizika, že účetní závěrka obsahuje významné nesprávnosti způsobené podvodem nebo chybou. Při posuzování těchto rizik auditor přihlídně k vnitřním kontrolám, které jsou relevantní pro sestavení účetní závěrky a věrné zobrazení skutečností v ní. Cílem posouzení vnitřních kontrol je navrhnout vhodné auditorské postupy, nikoli vyjádřit se k účinnosti vnitřních kontrol. Audit zahrnuje též posouzení vhodnosti použitých účetních metod, přiměřenosti účetních odhadů provedených vedením společnosti i posouzení celkové prezentace účetní závěrky.

Domníváme se, že získané důkazní informace jsou dostatečné a vhodné a jsou přiměřeným základem pro vyjádření výroku auditora.

### Výrok auditora

Podle našeho názoru účetní závěrka ve všech významných souvislostech věrně a poctivě zobrazuje aktiva, pasiva a finanční situaci společnosti Telco Pro Services, a. s., k 31. prosinci 2014 a výsledky jejího hospodaření a peněžní toky za období od 1. ledna 2014 do 31. prosince 2014 v souladu s účetními předpisy platnými v České republice.“

II. Ověřili jsme též soulad výroční zprávy s výše uvedenou účetní závěrkou. Za správnost výroční zprávy je odpovědný statutární orgán. Naším úkolem je vydat na základě provedeného ověření stanovisko o souladu výroční zprávy s účetní závěrkou.

Ověření jsme provedli v souladu s Mezinárodními auditorskými standardy a souvisejícími aplikačními doložkami Komory auditorů České republiky. Tyto standardy vyžadují, aby auditor naplánoval a provedl ověření tak, aby získal přiměřenou jistotu, že informace obsažené ve výroční zprávě, které popisují skutečnosti, jež jsou též předmětem zobrazení v účetní závěrce, jsou ve všech významných souvislostech v souladu s příslušnou účetní závěrkou. Účetní informace obsažené ve výroční zprávě jsme sesouhlasili s informacemi uvedenými v účetní závěrce k 31. prosinci 2014. Jiné než účetní informace získané z účetní závěrky a z účetních knih společnosti jsme neověřovali. Jsme přesvědčeni, že provedené ověření poskytuje přiměřený podklad pro vyjádření výroku auditora.

Podle našeho názoru jsou účetní informace uvedené ve výroční zprávě ve všech významných souvislostech v souladu s výše uvedenou účetní závěrkou.



Ernst & Young Audit, s.r.o.  
oprávnění č. 401  
zastoupený partnerem

Martin Skácelík  
auditor, oprávnění č. 2119

30. dubna 2015, Praha, Česká republika

# ÚČETNÍ ZÁVĚRKA SPOLEČNOSTI

(údaje k 31. prosinci v tisících Kč)

Rozvaha v plném rozsahu				2014	2013
		Brutto	Korekce	Netto	Netto
<b>AKTIVA CELKEM</b>		<b>2 266 086</b>	<b>-1 320 268</b>	<b>945 818</b>	<b>922 040</b>
A.	Pohledávky za upsaný základní kapitál				
<b>B.</b>	<b>Dlouhodobý majetek</b>	<b>1 873 044</b>	<b>-1 320 219</b>	<b>552 825</b>	<b>585 725</b>
B. I.	Dlouhodobý nehmotný majetek	36 024	-27 925	8 099	1 838
B. I. 1.	Zřizovací výdaje				
	2. Nehmotné výsledky výzkumu a vývoje				
	3. Software	33 307	-27 429	5 878	1 838
	4. Ocenitelná práva	496	-496		
	5. Goodwill				
	6. Jiný dlouhodobý nehmotný majetek				
	7. Nedokončený dlouhodobý nehmotný majetek	2 221		2 221	
	8. Poskytnuté zálohy na dlouhodobý nehmotný majetek				
B. II.	Dlouhodobý hmotný majetek	1 837 020	-1 292 294	544 726	583 887
B. II. 1.	Pozemky	235		235	226
	2. Stavby	31 239	-11 149	20 090	22 233
	3. Samostatné hmotné movité věci a soubory hmotných movitých věcí	1 678 036	-1 276 714	401 322	404 688
	4. Pěstitelské celky trvalých porostů				
	5. Dospělá zvířata a jejich skupiny				
	6. Jiný dlouhodobý hmotný majetek				
	7. Nedokončený dlouhodobý hmotný majetek	87 944		87 944	118 968
	8. Poskytnuté zálohy na dlouhodobý hmotný majetek				
	9. Oceňovací rozdíl k nabytému majetku	39 566	-4 431	35 135	37 772
B. III.	Dlouhodobý finanční majetek				
B. III. 1.	Podíly - ovládaná osoba				
	2. Podíly v účetních jednotkách pod podstatným vlivem				
	3. Ostatní dlouhodobé cenné papíry a podíly				
	4. Zápůjčky a úvěry - ovládaná nebo ovládající osoba, podstatný vliv				
	5. Jiný dlouhodobý finanční majetek				
	6. Pořizovaný dlouhodobý finanční majetek				
	7. Poskytnuté zálohy na dlouhodobý finanční majetek				
<b>C.</b>	<b>Oběžná aktiva</b>	<b>388 663</b>	<b>-49</b>	<b>388 614</b>	<b>332 933</b>
C. I.	Zásoby	7		7	78
C. I. 1.	Materiál				
	2. Nedokončená výroba a polotovary	7		7	78
	3. Výrobky				
	4. Mladá a ostatní zvířata a jejich skupiny				
	5. Zboží				
	6. Poskytnuté zálohy na zásoby				
C. II.	Dlouhodobé pohledávky	33		33	33
C. II. 1.	Pohledávky z obchodních vztahů				
	2. Pohledávky - ovládaná nebo ovládající osoba				
	3. Pohledávky - podstatný vliv				
	4. Pohledávky za společníky				
	5. Dlouhodobé poskytnuté zálohy				
	6. Dohadné účty aktivní				
	7. Jiné pohledávky	33		33	33
	8. Odložená daňová pohledávka				
C. III.	Krátkodobé pohledávky	388 600	-49	388 551	332 814
C. III. 1.	Pohledávky z obchodních vztahů	134 614	-49	134 565	76 931
	2. Pohledávky - ovládaná nebo ovládající osoba	248 668		248 668	241 226
	3. Pohledávky - podstatný vliv				
	4. Pohledávky za společníky				
	5. Sociální zabezpečení a zdravotní pojištění				
	6. Stát - daňové pohledávky	1 719		1 719	10 880
	7. Krátkodobé poskytnuté zálohy	105		105	1 026
	8. Dohadné účty aktivní	3 457		3 457	2 690
	9. Jiné pohledávky	37		37	61
C. IV.	Krátkodobý finanční majetek	23		23	8
C. IV. 1.	Peníze	23		23	8
	2. Účty v bankách				
	3. Krátkodobé cenné papíry a podíly				
	4. Pořizovaný krátkodobý finanční majetek				
<b>D. I.</b>	<b>Časové rozlišení</b>	<b>4 379</b>		<b>4 379</b>	<b>3 382</b>
D. I. 1.	Náklady příštích období	4 367		4 367	3 371
	2. Komplexní náklady příštích období				
	3. Příjmy příštích období	12		12	11

	2014	2013
<b>PASIVA CELKEM</b>	<b>945 818</b>	<b>922 040</b>
<b>A. Vlastní kapitál</b>	<b>750 983</b>	<b>669 068</b>
A. I. Základní kapitál	680 696	680 696
A. I. 1. Základní kapitál	680 696	680 696
2. Vlastní akcie (-)/Vlastní obchodní podíly (-)		
3. Změny základního kapitálu		
A. II. Kapitálové fondy		
A. II. 1. Ážio		
2. Ostatní kapitálové fondy		
3. Oceňovací rozdíly z přecenění majetku a závazků		
4. Oceňovací rozdíly z přecenění při přeměnách obchodních korporací		
5. Rozdíly z přeměn obchodních korporací		
6. Rozdíly z ocenění při přeměnách obchodních korporací		
A. III. Fondy ze zisku		
A. III. 1. Rezervní fond		
2. Statutární a ostatní fondy		
A. IV. Výsledek hospodaření minulých let	-11 628	-75 004
A. IV. 1. Nerozdělený zisk minulých let	63 376	
2. Neuhrazená ztráta minulých let		
3. Jiný výsledek hospodaření minulých let	-75 004	-75 004
A. V. Výsledek hospodaření běžného účetního období (+/-)	81 915	63 376
2. Rozhodnuto o zálohách na výplatu podílu ze zisku (-)		
<b>B. Cizí zdroje</b>	<b>194 835</b>	<b>252 972</b>
B. I. Rezervy	37 449	41 691
B. I. 1. Rezervy podle zvláštních právních předpisů		
2. Rezerva na důchody a podobné závazky		
3. Rezerva na daň z příjmů	16 172	22 827
4. Ostatní rezervy	21 277	18 864
B. II. Dlouhodobé závazky	59 641	66 881
B. II. 1. Závazky z obchodních vztahů		
2. Závazky - ovládaná nebo ovládající osoba		
3. Závazky - podstatný vliv		
4. Závazky ke společníkům		
5. Dlouhodobé přijaté zálohy		
6. Vydané dluhopisy		
7. Dlouhodobé směnky k úhradě		
8. Dohadné účty pasivní		
9. Jiné závazky		
10. Odložený daňový závazek	59 641	66 881
B. III. Krátkodobé závazky	97 745	144 400
B. III. 1. Závazky z obchodních vztahů	49 637	84 629
2. Závazky - ovládaná nebo ovládající osoba		
3. Závazky - podstatný vliv		
4. Závazky ke společníkům		
5. Závazky k zaměstnancům	4 560	3 262
6. Závazky ze sociálního zabezpečení a zdravotního pojištění	1 935	1 891
7. Stát - daňové závazky a dotace	962	603
8. Krátkodobé přijaté zálohy	3	
9. Vydané dluhopisy		
10. Dohadné účty pasivní	40 468	53 819
11. Jiné závazky	180	196
B. IV. Bankovní úvěry a výpomoci		
B. IV. 1. Bankovní úvěry dlouhodobé		
2. Krátkodobé bankovní úvěry		
3. Krátkodobé finanční výpomoci		
<b>C. I. Časové rozlišení</b>		
C. I. 1. Výdaje příštích období		

# VÝKAZ ZISKU A ZTRÁTY V PLNÉM ROZSAHU

(údaje k 31. prosinci v tisících Kč)

	2014	2013
I. Tržby za prodej zboží		
A. Náklady vynaložené na prodané zboží		
<b>+ Obchodní marže</b>		
II. Výkony	724 011	491 523
II. 1. Tržby za prodej vlastních výrobků a služeb	719 270	488 146
2. Změna stavu zásob vlastní činnosti	-70	78
3. Aktivace	4 811	3 299
B. Výkonová spotřeba	389 473	268 281
B. 1. Spotřeba materiálu a energie	7 586	3 401
2. Služby	381 887	264 880
<b>+ Přidaná hodnota</b>	<b>334 538</b>	<b>223 242</b>
C. Osobní náklady	90 020	59 891
C. 1. Mzdové náklady	58 770	40 799
2. Odměny členům orgánů společnosti	3 826	1 373
3. Náklady na sociální zabezpečení a zdravotní pojištění	20 924	14 369
4. Sociální náklady	6 500	3 350
D. Daně a poplatky	921	175
E. Odpisy dlouhodobého nehmotného a hmotného majetku	136 213	87 242
III. Tržby z prodeje dlouhodobého majetku a materiálu	1 599	
III. 1. Tržby z prodeje dlouhodobého majetku	1 598	
2. Tržby z prodeje materiálu	1	
F. Zůst. cena prodaného dlouhodobého majetku a materiálu	2 425	
F. 1. Zůstatková cena prodaného dlouhodobého majetku	2 425	
2. Prodaný materiál		
G. Změna stavu rezerv a opravných položek v provozní oblasti a komplexních nákladů příštích období	2 414	-3 675
IV. Ostatní provozní výnosy	287	468
H. Ostatní provozní náklady	1 540	1 258
V. Převod provozních výnosů		
I. Převod provozních nákladů		
<b>* Provozní výsledek hospodaření</b>	<b>102 891</b>	<b>78 819</b>
VI. Tržby z prodeje cenných papírů a podílů		
J. Prodané cenné papíry a podíly		
VII. Výnosy z dlouhodobého finančního majetku		
VII. 1. Výnosy z podílů v ovládaných a řízených osobách a v účetních jednotkách pod podstatným vlivem		
2. Výnosy z ostatních dlouhodobých cenných papírů a podílů		
3. Výnosy z ostatního dlouhodobého finančního majetku		
VIII. Výnosy z krátkodobého finančního majetku		
K. Náklady z finančního majetku		
IX. Výnosy z přecenění cenných papírů a derivátů		
L. Náklady z přecenění cenných papírů a derivátů		
M. Změna stavu rezerv a opravných položek ve finanční oblasti		
X. Výnosové úroky	117	65
N. Nákladové úroky	8	17
XI. Ostatní finanční výnosy		
O. Ostatní finanční náklady	1 112	787
XII. Převod finančních výnosů		
P. Převod finančních nákladů		
<b>* Finanční výsledek hospodaření</b>	<b>-1 003</b>	<b>-739</b>
Q. Daň z příjmů za běžnou činnost	19 973	14 704
Q. 1. - splatná	27 213	22 827
2. - odložená	-7 240	-8 123
<b>** Výsledek hospodaření za běžnou činnost</b>	<b>81 915</b>	<b>63 376</b>
XIII. Mimořádné výnosy		
R. Mimořádné náklady		
S. Daň z příjmů z mimořádné činnosti		
S. 1. - splatná		
2. - odložená		
<b>* Mimořádný výsledek hospodaření</b>		
T. Převod podílů na výsledku hospodaření společníkům		
<b>*** Výsledek hospodaření za účetní období (+/-)</b>	<b>81 915</b>	<b>63 376</b>
<b>**** Výsledek hospodaření před zdaněním (+/-)</b>	<b>101 888</b>	<b>78 080</b>

# PŘEHLED O PENĚŽNÍCH TOCÍCH

(údaje k 31. prosinci v tisících Kč)

	2014	2013
<b>P. Stav peněžních prostředků a peněžních ekvivalentů na začátku účetního období</b>	<b>8</b>	
<b>Peněžní toky z provozní činnosti</b>		
<b>Z. Účetní zisk z běžné činnosti před zdaněním</b>	<b>101 888</b>	<b>78 080</b>
A. 1. Úpravy o nepeněžní operace	139 626	83 995
A. 1.1. Odpisy stálých aktiv a pohledávek	136 493	87 709
A. 1.2. Změna stavu opravných položek, rezerv a časového rozlišení	2 414	-3 675
A. 1.2.1. Změna stavu opravných položek	1	-199
A. 1.2.2. Změna stavu rezerv	2 413	-3 476
A. 1.2.3. Změna zůstatků časového rozlišení		
A. 1.3. Zisk/ztráta z prodeje stálých aktiv, vlastních akcií/vlastních podílů	828	
A. 1.4. Vyúčtované nákladové a výnosové úroky	-109	-39
A. 1.4.1. Vyúčtované nákladové úroky	8	
A. 1.4.2. Vyúčtované výnosové úroky	-117	-39
A. 1.5. Ostatní nepeněžní operace		
A. 1.6. Výnosy z dividend a podílů na zisku		
<b>A * Čistý peněžní tok z provozní činnosti před zdaněním, změnami pracovního kapitálu a mimořádnými položkami</b>	<b>241 514</b>	<b>162 075</b>
A. 2. Změna stavu nepeněžních složek pracovního kapitálu	-72 753	126 829
A. 2.1. Změna stavu pohledávek z provozní činnosti	-49 575	-8 507
A. 2.2. Změna stavu krátkodobých závazků z provozní činnosti	-23 249	135 414
A. 2.3. Změna stavu zásob	71	-78
<b>A ** Čistý peněžní tok z provozní činnosti před zdaněním a mimořádnými položkami</b>	<b>168 761</b>	<b>288 904</b>
A. 3. Výdaje z plateb úroků	-8	-16
A. 4. Přijaté úroky	117	55
A. 5. Zaplacená daň z příjmů vč. doměrků daně za minulá období	-33 868	
A. 6. Příjmy a výdaje spojené s mimořádnými účetními případy		
A. 7. Přijaté dividendy a podíly na zisku		
<b>A *** Čistý peněžní tok z provozní činnosti</b>	<b>135 002</b>	<b>288 943</b>
<b>Peněžní toky z investiční činnosti</b>		
B. 1. Výdaje spojené s nabytím stálých aktiv	-129 143	-135 561
B. 2. Příjmy z prodeje stálých aktiv	1 598	
<b>B *** Čistý peněžní tok vztahující se k investiční činnosti</b>	<b>-127 545</b>	<b>-135 561</b>
<b>Peněžní toky z finanční činnosti</b>		
C. 1. Změna stavu dlouhodobých závazků a krátkodobých úvěrů		
C. 2. Změna stavu pohledávek/závazků ze skupinového cash-poolingu	-7 442	-155 572
C. 3. Dopady změn vlastního kapitálu na peněžní prostředky		2 198
C. 3.1. Zvýšení peněžních prostředků z titulu zvýšení základního kapitálu		
C. 3.2. Peněžní dary a dotace do vlastního kapitálu		
C. 3.3. Přímé platby na vrub fondů		
C. 3.4. Vyplacené/vrácené dividendy nebo podíly na zisku		
C. 3.5. Pořízení/prodej vlastních akcií/vlastních podílů		
<b>C *** Čistý peněžní tok vztahující se k finanční činnosti</b>	<b>-7 442</b>	<b>-153 374</b>
<b>F. Čisté zvýšení, resp. snížení peněžních prostředků a peněžních ekvivalentů</b>	<b>15</b>	<b>8</b>
<b>R. Stav peněžních prostředků a peněžních ekvivalentů na konci účetního období</b>	<b>23</b>	<b>8</b>

# PŘÍLOHA K ÚČETNÍ ZÁVĚRCE ZA ROK 2014

## 1. Popis společnosti

Telco Pro Services, a. s., se sídlem v Praze 4, Duhová 1531/3, PSČ 140 00, Česká republika, IČ 29148278, zapsána v Obchodním rejstříku vedeném Městským soudem v Praze, oddíl B, vložka 18830 (dále jen „společnost“) je česká právnická osoba, akciová společnost, která vznikla zápisem do obchodního rejstříku dne 1. 1. 2013.

Hlavním předmětem činnosti společnosti je zajišťování veřejných komunikačních sítí a poskytování služeb v oblasti elektronických komunikací.

Jediným subjektem podílejícím se na základním kapitálu společnosti byla k 31. 12. 2014 mateřská společnost ČEZ ICT Services, a. s. Společnost je součástí konsolidačního celku vrcholové mateřské společnosti ČEZ, a. s.

V roce 2014 byly provedeny následující změny ve statutárních orgánech společnosti:

Předsedovi dozorčí rady Ing. Tomášovi Dzikovi zanikla ke dni 1. 1. 2014 funkce člena dozorčí rady.

Členovi dozorčí rady Ing. Ondřejovi Jarošovi zanikla ke dni 1. 1. 2014 funkce člena dozorčí rady. Rozhodnutím jediného akcionáře při výkonu působnosti valné hromady společnosti byl Ing. Ondřej Jaroš znovu zvolen členem dozorčí rady společnosti, a to s účinností dnem 2. 1. 2014. Jediný akcionář při výkonu působnosti valné hromady společnosti vzal na vědomí následné odstoupení

Ing. Ondřeje Jaroše z funkce člena dozorčí rady s tím, že výkon jeho funkce zanikl ke dni 30. 6. 2014.

Rozhodnutím jediného akcionáře při výkonu působnosti valné hromady společnosti byl členem dozorčí rady zvolen pan Jan Cenkr, a to s účinností dnem 1. 8. 2014.

Rozhodnutím jediného akcionáře při výkonu působnosti valné hromady společnosti byl členem dozorčí rady zvolen Ing. Petr Kursa, a to s účinností dnem 2. 1. 2014. Ing. Petr Kursa byl následně zvolen předsedou dozorčí rady, a to s účinností dnem 18. 2. 2014.

Rozhodnutím jediného akcionáře při výkonu působnosti valné hromady společnosti byl členem dozorčí rady zvolen Ing. Vítězslav Bogač, a to s účinností dnem 1. 1. 2014. Ing. Vítězslav Bogač byl následně zvolen místopředsedou dozorčí rady, a to s účinností dnem 18. 2. 2014.

Všechny tyto změny byly zapsány v Obchodním rejstříku do 31. 12. 2014.

### Členové statutárních orgánů k 31. 12. 2014:

Představenstvo		Dozorčí rada	
Předseda:	Michal Drápala	Předseda:	Petr Kursa
Místopředseda:	Ondřej Dvořák	Místopředseda:	Vítězslav Bogač
Člen:	Petr Lederer	Člen:	Jan Cenkr

### Organizační struktura společnosti k 31. 12. 2014 byla tvořena útvary:

- Úsek Generálního ředitele
  - odbor Provoz datových sítí a hlasových systémů
  - odbor Provoz přenosových sítí a sdělovacího vedení
  - odbor Centrální dohledy
- Úsek Finance a Správa

Na základě smlouvy o vkladu části podniku ze dne 23. 4. 2013 uzavřené mezi společností a společností ČEZ ICT Services, a. s., došlo s účinností ke dni 1. 5. 2013 ke vkladu části podniku společnosti ČEZ ICT Services, a. s., představované organizační jednotkou "Úsek Provoz Telco", do základního kapitálu společnosti Telco Pro Services, a. s.

### Struktura vkládané části podniku byla následující (v tis. Kč):

Dlouhodobý nehmotný majetek	1 853
Dlouhodobý hmotný majetek	495 987
Pohledávky cash-pooling	85 654
Pohledávky vč. opravných položek a časové rozlišení	86 763
Závazky vč. dohadných účtů pasivních a časové rozlišení	-12 985
Rezervy	-22 340

Celkem čistá aktiva	634 932
Oceňovací rozdíl k nabytému majetku	39 566
Hodnota nepeněžitého vkladu celkem	674 498

K datu uskutečnění vkladu byla hodnota nepeněžitého vkladu oceněna znalcem v celkové výši 674 498 tis. Kč. Rozdílem mezi tímto oceněním a účetní hodnotou vkladů v celkové výši 634 932 tis. Kč vznikl oceňovací rozdíl k nabytému majetku ve výši 39 566 tis. Kč.

## 2. Základní východiska pro vypracování účetní závěrky

Příložená účetní závěrka byla připravena podle zákona o účetnictví a prováděcí vyhlášky k němu ve znění platném pro rok 2014 a 2013.

## 3. Obecné účetní zásady

Způsoby oceňování, které společnost používala při sestavení účetní závěrky za rok 2014 a 2013, jsou následující:

### a) Dlouhodobý nehmotný majetek

Dlouhodobý nehmotný majetek se oceňuje v pořizovacích cenách, které obsahují cenu pořízení a náklady s pořízením související. Dlouhodobý nehmotný majetek vyvinutý ve společnosti za účelem obchodování s ním se oceňuje vlastními náklady, které zahrnují přímé mzdové náklady a výrobní režijní náklady.

Dlouhodobý nehmotný majetek nad 60 tis. Kč je odepisován do nákladů na základě předpokládané doby životnosti příslušného majetku. Předpokládaná životnost je stanovena takto:

	Počet let
Software	4–10
Ocenitelná práva	6
Jiný dlouhodobý nehmotný majetek	6

Software, pokud byl vytvořen vlastní činností za účelem obchodování s ním, anebo pokud byl nabyt od jiných osob, je zařazen do majetku bez ohledu na výši ocenění. Výše uvedené platí i pro licence k softwaru, pokud tyto nejsou již součástí ocenění pořizovaného softwaru nebo technickým zhodnocením stávajícího softwaru.

### b) Dlouhodobý hmotný majetek

Dlouhodobý hmotný majetek se oceňuje v pořizovacích cenách, které zahrnují cenu pořízení, náklady na dopravu, clo a další náklady s pořízením související. Dlouhodobý hmotný majetek vyrobený ve společnosti se oceňuje vlastními náklady, které zahrnují přímé materiálové a mzdové náklady a výrobní režijní náklady.

Dlouhodobý hmotný majetek nad 40 tis. Kč (do 31. 12. 2013 nad 20 tis. Kč) se odepisuje po dobu ekonomické životnosti.

Náklady na technické zhodnocení dlouhodobého hmotného majetku zvyšují jeho pořizovací cenu. Opravy a údržba se účtují do nákladů.

Oceňovací rozdíl k nabytému majetku představuje rozdíl mezi oceněním části podniku nabytého vkladem a souhrnem ocenění jednotlivých složek majetku v účetnictví vkládající účetní jednotky, sníženým o převzaté závazky.

Odpisy jsou vypočteny na základě pořizovací ceny a předpokládané doby životnosti příslušného majetku. Předpokládaná životnost je stanovena takto:

	Počet let
Budovy a stavby	20–50
Stroje, přístroje a zařízení	2–14
Inventář	5–30
Oceňovací rozdíl k nabytému majetku	15

### **c) Finanční majetek**

Krátkodobý finanční majetek tvoří ceniny a peníze držené na bankovních účtech.

Peněžní prostředky

V rámci Skupiny ČEZ byl zaveden systém využívání volných peněžních prostředků jednotlivých společností skupiny v rámci tzv. „Cash pool“. Prostředky vložené do tohoto systému nebo využívané

z tohoto systému k datu účetní závěrky jsou v rozvaze vykázány v položkách „Krátkodobé pohledávky – ovládaná nebo ovládající osoba“, případně „Krátkodobé závazky – ovládaná nebo ovládající osoba“ a změna stavu těchto prostředků je vykázána v přehledu o peněžních tocích v položce „Změna stavu pohledávek/ závazků ze skup. cashpoolingu“.

### **d) Zásoby**

Nedokončená výroba se oceňuje skutečnými vlastními náklady. Vlastní náklady zahrnují přímé materiálové a mzdové náklady a výrobní režijní náklady.

### **e) Pohledávky**

Pohledávky se oceňují jmenovitou hodnotou. Ocenění pochybných pohledávek se snižuje pomocí opravných položek na vrub nákladů na jejich realizovatelnou hodnotu.

### **f) Vlastní kapitál**

Základní kapitál společnosti se vykazuje ve výši zapsané v obchodním rejstříku městského soudu. Případné zvýšení nebo snížení základního kapitálu na základě rozhodnutí valné hromady, které nebylo ke dni účetní závěrky zaregistrováno, se vykazuje jako změny základního kapitálu.

### **g) Cizí zdroje**

Dlouhodobé i krátkodobé závazky se vykazují ve jmenovitých hodnotách.

Společnost vytváří rezervy na ztráty a rizika v případech, kdy lze s vysokou mírou pravděpodobnosti stanovit titul, výši a termín plnění při dodržení věcné a časové souvislosti.

### **h) Devizové operace**

Majetek a závazky pořízené v cizí měně se oceňují v českých korunách v kurzu České národní banky platném ke dni jejich vzniku a k rozvahovému dni byly položky peněžité povahy oceněny kurzem platným k 31. 12. vyhlášeným Českou národní bankou.

Realizované i nerealizované kurzové zisky a ztráty se účtují do výnosů nebo nákladů běžného roku.

### **i) Účtování výnosů a nákladů**

Výnosy a náklady se účtují časově rozlišené, tj. do období, s nímž věcně i časově souvisejí.

Společnost účtuje o výnosech v okamžiku, kdy je pravděpodobné, že podnik získá ekonomický prospěch plynoucí z transakce a částku výnosů je možno spolehlivě určit. Tržby se vykazují bez daně z přidané hodnoty, snížené o případné slevy.

Společnost účtuje na vrub nákladů tvorbu opravných položek na krytí všech rizik, ztrát a znehodnocení, které jsou ke dni sestavení účetní závěrky známy.

### **j) Daň z příjmů**

Náklad na daň z příjmů se počítá za pomoci platné daňové sazby z účetního zisku zvýšeného nebo sníženého o trvale nebo dočasně daňově neuznatelné náklady a nezdaňované výnosy (např. tvorba a účtování ostatních rezerv a opravných položek, náklady na reprezentaci, rozdíl mezi účetními a daňovými odpisy atd.)

Společnost vykazuje v rezervách nesplacený závazek z titulu daně z příjmů ponížený o zaplacené zálohy.

Pokud zálohy na daň z příjmů převyšují odhadovanou splatnou daň k datu účetní závěrky, je rozdíl vykázán jako krátkodobá pohledávka.

Odložená daň se vykazuje u všech přechodných rozdílů mezi zůstatkovou hodnotou aktiva nebo závazku v rozvaze a jejich daňovou hodnotou. Odložená daňová pohledávka je zaúčtována, pokud je pravděpodobné, že ji bude možné daňově uplatnit v budoucnosti.

### **k) Použití odhadů**

Sestavení účetní závěrky vyžaduje, aby vedení společnosti používalo odhady a předpoklady, jež mají vliv na vykazované hodnoty majetku a závazků k datu účetní závěrky a na vykazovanou výši výnosů a nákladů

za sledované období. Vedení společnosti je přesvědčeno, že použité odhady a předpoklady se významným způsobem neliší od skutečných hodnot v následných účetních obdobích.

#### I) Následné události

Dopad událostí, které nastaly mezi rozvahovým dnem a dnem sestavení účetní závěrky, je zachycen v účetních výkazech v případě, že tyto události poskytly doplňující informace o skutečnostech, které existovaly k rozvahovému dni.

V případě, že mezi rozvahovým dnem a dnem sestavení účetní závěrky došlo k významným událostem zohledňujícím skutečnosti, které nastaly po rozvahovém dni, jsou důsledky těchto událostí popsány v příloze účetní závěrky, ale nejsou zaúčtovány v účetních výkazech.

## 4. Dlouhodobý majetek

### a) Dlouhodobý nehmotný majetek (v tis. Kč)

POŘIZOVACÍ CENA	Počáteční zůstatek	Vklad	Přírůstky	Vyřazení	Převody	Konečný zůstatek
Software	27 661	-	4 725	-185	1 106	33 307
Ocenitelná práva	496	-	-	-	-	496
Nedokončený dlouhodobý nehmotný majetek	-	-	3 327	-	-1 106	2 221
Celkem 2014	28 157	-	8 052	-185	-	36 024
Celkem 2013	-	27 489	668	-	-	28 157

OPRÁVKY	Počáteční zůstatek	Vklad	Odpisy	Vyřazení	Konečný zůstatek	Účetní hodnota
Software	-25 823	-	-1 791	185	-27 429	5 878
Ocenitelná práva	-496	-	-	-	-496	-
Nedokončený dlouhodobý nehmotný majetek	-	-	-	-	-	2 221
Celkem 2014	-26 319	-	-1 791	185	-27 925	8 099
Celkem 2013	-	-25 636	-683	-	-26 319	1 838

Souhrnná výše drobného nehmotného majetku neuvedeného v rozvaze v pořizovacích cenách k 31. 12. 2014 a k 31. 12. 2013 činila 65 tis. Kč, resp. 65 tis. Kč.

### b) Dlouhodobý hmotný majetek (v tis. Kč)

POŘIZOVACÍ CENA	Počáteční zůstatek	Vklad	Přírůstky	Vyřazení	Přeúčtování	Převody	Konečný zůstatek
Pozemky	226	-	-	-	-	9	235
Stavby	33 603	-	-	-2 207	-521	364	31 239
Stroje, přístroje a zařízení	1 611 028	-	75	-71 944	-4 204	132 762	1 667 717
Inventář	10 682	-	-	-363	-	-	10 319
Nedokončený dlouhodobý hmotný majeteky	118 968	-	103 217	-	-1 106	-133 135	87 944
Oceňovací rozdíl k nabytému majetku	39 566	-	-	-	-	-	39 566
Celkem 2014	1 814 073	-	103 292	-74 514	-5 831	-	1 837 020
Celkem 2013	-	1 653 044	199 532	-38 503	-	-	1 814 073

OPRÁVKY	Počáteční zůstatek	Vklad	Odpisy a likvidace	Vyřazení	Prodeje	Přeúčtování	Konečný zůstatek	Účetní hodnota
Pozemky	-	-	-	-	-	-	-	235
Stavby	-11 370	-	-911	2 207	-1 213	138	-11 149	20 090
Stroje, přístroje a zařízení	-1 211 709	-	-130 503	71 944	-1 212	87	-1 271 393	396 324
Inventář	-5 313	-	-371	363	-	-	-5 321	4 998
Nedokončený dlouhodobý hmotný majetek	-	-	-	-	-	-	-	87 944
Oceňovací rozdíl k nabytému majetku	-1 794	-	-2 637	-	-	-	-4 431	35 135
Celkem 2014	-1 230 186	-	-134 422	74 514	-2 425	225	-1 292 294	544 726
Celkem 2013	-	-1 157 057	-86 395	13 266	-	-	-1 230 186	583 887

Souhrnná výše drobného hmotného majetku neuvedeného v rozvaze v pořizovacích cenách k 31. 12. 2014 a k 31. 12. 2013 činila 7 820 tis. Kč, resp. 6 243 tis. Kč.

Oceňovací rozdíl k nabytému majetku ve výši 39 566 tis. Kč vznikl pořízením majetku vkladem z ČEZ ICT Services, a. s., k 1. 5. 2013.

## 5. Pohledávky

K 31. 12. 2014 a k 31. 12. 2013 pohledávky po lhůtě splatnosti činily 1 451 tis. Kč, resp. 4 842 tis. Kč.

Na nesplacené pohledávky, které jsou považovány za pochybné, byly v roce 2014 vytvořeny opravné položky na základě analýzy vymahatelnosti a věkové struktury pohledávek (viz odstavec 6).

Pohledávky za spřízněnými osobami (viz odstavec 15).

## 6. Opravné položky

Opravné položky vyjadřují přechodné snížení hodnoty aktiv.

**Změny na účtech opravných položek** (v tis. Kč)

Opravné položky	Zůstatek k 1. 1. 2013	Vklad	Tvorba opravné položky	Zúčtování opravné položky	Zůstatek k 31. 12. 2013	Tvorba opravné položky	Zúčtování opravné položky	Zůstatek k 31. 12. 2014
pohledávkám – zákonné	-	53	14	-61	6	16	-5	17
pohledávkám – ostatní	-	194	90	-242	42	32	-42	32

Zákonné opravné položky se tvoří v souladu se zákonem o rezervách a jsou daňově uznatelné.

## 7. Krátkodobý finanční majetek

Společnost je součástí systému cash pooling spravovaného pro společnosti Skupiny ČEZ Komerční bankou, a.s. Peněžní prostředky v CZK převedené v rámci cash pooling mateřské společnosti

ČEZ, a. s., jsou úročeny úrokovou sazbou PRIBID O/N -0,21 % p.a., minimálně 0,05 % p.a. (pohledávky), peněžní prostředky v CZK poskytované v rámci cash pooling mateřskou společností jsou úročeny sazbou PRIBOR O/N +0,35 % p.a. (závazky).

Peněžní prostředky v EUR převedené v rámci cash pooling mateřské společnosti ČEZ, a. s., jsou úročeny úrokovou sazbou EUR LIBOR O/N -0,19 % p.a., minimálně 0,05 % p.a. (pohledávky), peněžní prostředky v EUR poskytované v rámci cash pooling mateřskou společností jsou úročeny sazbou EUR LIBOR O/N +0,35 % p.a. (závazky).

Společnost je součástí systému cash pooling spravovaného pro společnosti Skupiny ČEZ Citibank Europe Plc, organizační složka v Praze. Peněžní prostředky v USD převedené v rámci cash pooling mateřské společnosti ČEZ, a. s., jsou úročeny úrokovou sazbou USD LIBOR O/N -0,175 % p.a. (pohledávky), peněžní prostředky v USD poskytované v rámci cash pooling mateřskou společností jsou úročeny sazbou USD LIBOR O/N +0,35 % p.a. (závazky).

K 31. 12. 2014 a 31. 12. 2013 činil tento zůstatek 248 668 tis. Kč, resp. 241 226 tis. Kč a v rozvaze je vykázán v krátkodobých pohledávkách v řádku Pohledávky – ovládaná nebo ovládající osoba.

## 8. Ostatní aktiva

Náklady příštích období zahrnují především předplacené náklady na servisní služby a pronájmy a jsou účtovány do nákladů období, do kterého věcně a časově přísluší.

## 9. Vlastní kapitál

Základní kapitál společnosti se skládá z 680 696 ks akcií na jméno v listinné podobě ve jmenovité hodnotě 1000,- Kč.

**V roce 2013 a 2014 došlo k následujícím změnám účtů vlastního kapitálu (v tis. Kč)**

	Zůstatek k 1. 1. 2013	Zvýšení	Snížení	Zůstatek k 31. 12. 2013	Zvýšení	Snížení	Zůstatek k 31. 12. 2014
Základní kapitál	4 000	676 696	-	680 696	-	-	680 696
Jiný výsledek hospodaření minulých let	-	-	-75 004	-75 004	-	-	-75 004
Nerozdělený zisk minulých let	-	-	-	-	63 376	-	63 376
Výsledek hospodaření běžného období	-	63 376	-	63 376	81 915	-63 376	81 915

Zisk roku 2013 ve výši 63 376 tis. Kč byl z rozhodnutí jediného akcionáře při výkonu působnosti valné hromady ze dne 12. 6. 2014 převeden do nerozděleného zisku společnosti.

Společnost ČEZ ICT Services, a. s., jako jediný akcionář společnosti, v působnosti valné hromady společnosti a v souladu s ustanovením § 190 zákona č. 513/1991 Sb., obchodní zákoník, v platném znění rozhodla dne 11. 4. 2013 o zvýšení základního kapitálu společnosti Telco Pro Services, a. s., z původní výše 4 000 tis. Kč o částku 676 696 tis. Kč na celkovou novou výši 680 696 tis. Kč nepeněžitým vkladem, jehož hodnota byla v souladu s ustanovením § 59 odst. 3 a 4 obchodního zákoníku stanovena znalcem jmenovaným soudem. Toto zvýšení bylo zapsáno do obchodního rejstříku dne 22. 7. 2013.

Jiný výsledek hospodaření minulých let představuje první účtování o odložené dani při vkladu do společnosti.

## 10. Rezervy

**Změny na účtech rezerv (v tis. Kč)**

Rezervy	Zůstatek k 1. 1. 2013	Vklad	Tvorba rezerv	Zúčtování rezerv	Zůstatek k 31.12. 2013	Tvorba rezerv	Zúčtování rezerv	Zůstatek k 31.12. 2014
Na daň z příjmů	-	-	22 827	-	22 827	16 172	-22 827	16 172
Na zaměstnanecké požitky	-	22 340	88	-3 564	18 864	2 563	-150	21 277
Celkem	-	22 340	22 915	-3 564	41 691	18 735	-22 977	37 449

K 31. 12. 2014 je rezerva na daň z příjmů právnických osob započtena se zaplacenými zálohami a výsledná rezerva ve výši 16 172 tis. Kč je vykázána v položce Rezerva na daň z příjmů.

Rezerva na zaměstnanecké požitky je vytvořena za účelem pokrytí budoucích nákladů na zaměstnanecké požitky (odchodné do důchodu, jubilea).

## 11. Krátkodobé závazky

K 31. 12. 2014 a 31. 12. 2013 měla společnost krátkodobé závazky po lhůtě splatnosti v částce 823 tis. Kč, resp. 449 tis. Kč. Společnost k 31. 12. 2014 a 31. 12. 2013 eviduje 1 935 tis. Kč, resp. 1 891 tis. Kč splatných závazků pojistného na sociální a zdravotní zabezpečení.

Z celkové hodnoty dohadných účtů pasivních představují nejvyšší část dohadné položky na nevyfakturované dodávky služeb a ostatních nákladů. Je zde také vytvořena dohadná položka na náhradu za nevyčerpanou dovolenou a na doplatek ročních odměn včetně souvisejících nákladů sociálního zabezpečení a zdravotního pojištění.

Závazky vůči spřízněným osobám (viz odstavec 15).

## 12. Daň z příjmů (v tis. Kč)

	2014	2013
Zisk před zdaněním	101 888	78 080
Rozdíly mezi účetními a daňovými odpisy	30 692	35 881
Rozdíl zůstatkové ceny účetní a daňové při vyřazení majetku	1 804	72
Zúčtování rezerv, netto	2 413	-3 476
Zúčtování opravných položek, netto	-10	-152
Nedaňové náklady a výnosy (např. DPP na mzdy a SZP, příspěvky na rekreace)	7 841	9 831
Zdanitelný příjem	144 628	120 236
Sazba daně z příjmů	19%	19%
Daň	27 479	22 845
Sleva na dani	-18	-18
Rezerva na daň z příjmů	27 461	22 827
Úprava daně minulých let	-248	-
Daňový náklad	27 213	22 827

Výpočet daně z příjmů za rok 2014 je předběžný. Společnost vytvořila rezervu na daň z příjmů ve výši 27 461 tis. Kč, která byla zúčtována se zaplacenými zálohami na daň z příjmů. Společnost zaplatila zálohy na daň z příjmů ve výši 11 289 tis. Kč, po zúčtování s rezervou na daň z příjmů společnost eviduje závazek ve výši 16 172 tis. Kč. Společnost podá řádné daňové přiznání za rok 2014 do 30. 6. 2015.

### Společnost vyčíslila odloženou daň následovně (v tis. Kč)

Položky odložené daně	2014		2013	
	Odložená daňová pohledávka	Odložený daňový závazek	Odložená daňová pohledávka	Odložený daňový závazek
Rozdíl mezi účetní a daňovou zůstatkovou cenou dlouhodobého majetku	-	-59 034	-	-65 144
Ostatní přechodné rozdíly:				
Oceňovací rozdíl k nabytému majetku	-	-6 675	-	-7 177
Opravná položka k pohledávkám	6	-	8	-
Rezervy	4 043	-	3 584	-
Dohadné položky na mzdy a nezaplacené sociální a zdravotní pojištění	2 019	-	1 848	-
Celkem	6 068	-65 609	5 440	-72 321
Netto	-	-59 641	-	-66 881

### Pohyb odložené daně v roce 2013 (v tis. Kč):

Prvotní účtování při vkladu do vlastního kapitálu	75 004
Následné účtování do výsledovky	-8 123
Zůstatek	66 881

## 13. Výnosy

### Rozpis výnosů společnosti z běžné činnosti (v tis. Kč)

	2014	2013
Datové služby	526 092	357 396
Ostatní služby	98 604	66 658
Hlasové služby	94 574	64 092
Výnosy celkem	719 270	488 146

Převážná část výnosů společnosti je generována zákazníkem ČEZ ICT Services, a. s.  
Všechny výnosy společnosti jsou realizovány v České republice.

## 14. Osobní náklady

### Rozpis osobních nákladů (v tis. Kč)

	2014		2013	
	Celkem	Orgány společnosti a vrcholové vedení <sup>1</sup>	Celkem	Orgány společnosti a vrcholové vedení <sup>1</sup>
Průměrný počet zaměstnanců <sup>2</sup>	92	2	93	2
Mzdové náklady	58 770	1 660	40 799	1 693
Odměny členům orgánů společnosti	3 826	3 826	1 373	-
Sociální zabezpečení	20 924	1 138	14 369	577
Sociální náklady	6 500	233	3 350	130
Celkem osobní náklady	90 020	6 857	59 891	2 400

<sup>1</sup> Generální ředitel a ředitel úseku (zároveň členové představenstva).

Od 1. 5. 2014 jsou mzdové náklady statutárních orgánů vykazovány jako odměny členům orgánů společnosti.

<sup>2</sup> Průměrný evidenční počet zaměstnanců přepočtený ve fyzických osobách podle délky jejich pracovních úvazků na zaměstnavatelem stanovenou (plnou) pracovní dobu.

## 15. Informace o spřízněných osobách

V roce 2014 a 2013 neobdrželi členové statutárních a dozorčích orgánů a řídicí pracovníci žádné půjčky, přiznané záruky, zálohy a jiné výhody a nevlastní žádné akcie společnosti.

Společnost poskytuje služby spřízněným osobám ve Skupině ČEZ. Vzájemné obchodní vztahy jsou realizovány na smluvním základě za ceny obvyklé v běžné obchodní činnosti podniku. V roce 2014 a 2013 dosáhl tento objem prodeje (v tis. Kč):

Spřízněná osoba	2014	2013
ČEZ ICT Services, a. s.	606 970	400 284
SINIT, a.s.	88	60
Ústav aplikované mechaniky Brno, s.r.o.	5	3
<b>Celkem</b>	<b>607 063</b>	<b>400 347</b>

**Pohledávky za spřízněnými osobami včetně dohadných položek** (v tis. Kč)

<b>Spřízněná osoba</b>	<b>K 31. 12. 2014</b>	<b>K 31. 12. 2013</b>
ČEZ ICT Services, a. s.	121 813	59 492
ČEZ, a. s.	3 416	2 689
ČEZ Korporátní služby, s.r.o.	755	-
SINIT,a.s.	8	408
Ústav aplikované mechaniky Brno, s.r.o.	1	1
<b>Celkem</b>	<b>125 993</b>	<b>62 590</b>

V roce 2014 a 2013 Pohledávky – ovládaná nebo ovládající osoba ve výši 248 668 tis. Kč, resp. 241 226 tis. Kč představují zůstatek peněžních prostředků v systému “cash pooling” (viz odstavec 7).

**Společnost nakupuje výrobky a využívá služeb spřízněných osob v rámci běžné obchodní činnosti podniku. V roce 2014 a 2013 činily tyto nákupy** (v tis. Kč):

<b>Spřízněná osoba</b>	<b>K 31. 12. 2014</b>	<b>K 31. 12. 2013</b>
ČEZ ICT Services, a. s.	232 276	178 693
ČEZ Korporátní služby, s.r.o.	31 335	22 536
SINIT,a.s.	11 923	11 280
ČEZ, a. s.	9 327	6 700
ČEZ Prodej, s.r.o.	3 665	2 009
ČEZ Zákaznické služby, s.r.o.	674	127
ČEZ Distribuce, a. s.	437	-
ČEZ OZ Uzavřený investiční fond a.s.	50	-
Elektrárna Dětmorovice, a.s.	47	23
Elektrárna Počeradý, a.s.	31	13
ČEZ Distribuční služby, s.r.o.	12	29
ČEZ Energetické služby, s.r.o.	11	-
ČEZ Obnovitelné zdroje, s.r.o.	8	-
<b>Celkem</b>	<b>289 796</b>	<b>221 410</b>

**Závazky vůči spřízněným osobám včetně dohadných položek** (v tis. Kč):

<b>Spřízněná osoba</b>	<b>K 31. 12. 2014</b>	<b>K 31. 12. 2013</b>
ČEZ ICT Services, a. s.	19 394	48 703
ČEZ, a. s.	6 185	3 184
ČEZ Korporátní služby, s.r.o.	4 088	1 514
SINIT,a.s.	743	4 721
ČEZ Prodej, s.r.o.	488	137
ČEZ Zákaznické služby, s.r.o.	74	127
ČEZ Distribuce, a. s.	56	-
ČEZ OZ Uzavřený investiční fond a.s.	15	-
ČEZ Energetické služby, s.r.o.	13	-
Elektrárna Dětmorovice, a.s.	7	7
Elektrárna Počeradý, a.s.	4	3
ČEZ Obnovitelné zdroje, s.r.o.	1	-
ČEZ Distribuční služby, s.r.o.	-	32
<b>Celkem</b>	<b>31 068</b>	<b>58 428</b>

## 16. Významné události, které nastaly po rozvahovém dni

Jediný akcionář společnosti, v působnosti valné hromady společnosti, schválil realizaci záměru fúze sloučením společnosti se společností SINIT,a.s., se sídlem Emila Filly 296/13, Mariánské Hory, 709 00 Ostrava, IČO 253 97 401. V důsledku této fúze dojde k zániku společnosti SINIT,a.s., a přechodu jejího jmění na společnost, jako na nástupnickou společnost. Rozhodným dnem fúze je 1. 1. 2015.

## 17. Přehled o peněžních tocích (viz příloha)

Přehled o peněžních tocích byl zpracován nepřímou metodou.

## 18. Výkaz o změnách vlastního kapitálu (viz odstavec 9)

Podpis statutárního orgánu účetní jednotky:



**Michal Drápala**  
Generální ředitel



**Ondřej Dvořák**  
Ředitel úseku Finance a Správa

Osoba odpovědná za účetní závěrku:



**Petr Podlipný**  
Ředitel úseku Účetnictví  
ČEZ Korporátní služby, s. r. o.

# IDENTIFIKACE SPOLEČNOSTI

## **Telco Pro Services, a. s.**

Duhová 1531/3  
140 53 Praha 4

**IČ:** 291 48 278

**DIČ:** CZ29148278

**právní forma:** akciová společnost

**rok založení:** 2013

**zápis v obchodním rejstříku** vedeném Městským soudem v Praze, oddíl B, vložka 18830

**bankovní spojení:** Komerční banka, a.s., pobočka Praha 1, č. účtu: 107-139340237/0100

**telefon** 841 842 843

**fax** 211 046 250

**e-mail** servicedesk@cez.cz

**internet:** www.cez.cz

**uzávěrka výroční zprávy za rok 2014:** 30. 4. 2015

## PŘÍLOHA 1 | PŘEHLED SMLUVNÍCH VZTAHŮ

Č. Dokument	Druhá smluvní strana	Popis
1 4100943856	Spotřeba elektřiny	ČEZ Distribuce, a. s.
2 4100958164	Připojení el. zařízení	ČEZ Distribuce, a. s.
3 4400027562	Ekologie a bezpečnost	ČEZ Distribuce, a. s.
4 4100918311	Stěhování technologie Broumov	ČEZ Distribuční služby, s.r.o.
5 4100972179	Zajišť.pracoviště Horní M.Úpa	ČEZ Distribuční služby, s.r.o.
6 4100885607	Odkup majetku	ČEZ ICT Services, a. s.
7 4100890106	Přefakturace nedokončené investice	ČEZ ICT Services, a. s.
8 4100894444	Pronájem nebytových prostor Mělník	ČEZ ICT Services, a. s.
9 4100894478	Pronájem nebytových prostor	ČEZ ICT Services, a. s.
10 4100894498	Pronájem nebytových prostor	ČEZ ICT Services, a. s.
11 4100900654	Pronájem nebytových prostor	ČEZ ICT Services, a. s.
12 4100901088	Korporátní služby od ICTS	ČEZ ICT Services, a. s.
13 4100906908	Maintenance CA Spektrum	ČEZ ICT Services, a. s.
14 4100978686	Odkup projektu	ČEZ ICT Services, a. s.
15 4100982589	Odkup serverů	ČEZ ICT Services, a. s.
16 4101051671	Prodej majetku LAN switch Cisco	ČEZ ICT Services, a. s.
17 4400023978	Poskytování služeb elektronických komunikací	ČEZ ICT Services, a. s.
18 4400024119	Korporátní služby od ICTS	ČEZ ICT Services, a. s.
19 4400024131	Poskytování služeb a pronájmů	ČEZ ICT Services, a. s.
20 4100897847	Služby odborových organizací	ČEZ Korporátní služby, s.r.o.
21 4100898658	Dohoda o vstupech Tuhnice	ČEZ Korporátní služby, s.r.o.
22 4100975588	Věcné břemeno	ČEZ Korporátní služby, s.r.o.
23 4100997379	Věcné břemeno	ČEZ Korporátní služby, s.r.o.
24 4101061795	Věcné břemeno	ČEZ Korporátní služby, s.r.o.
25 4400023522	Nájemní smlouva	ČEZ Korporátní služby, s.r.o.
26 4400023627	Poštovní služby	ČEZ Korporátní služby, s.r.o.
27 4400023629	Skartační a archivní služby	ČEZ Korporátní služby, s.r.o.
28 4400023641	Tiskové a reprografické služby	ČEZ Korporátní služby, s.r.o.
29 4400023930	Dopravní služby	ČEZ Korporátní služby, s.r.o.
30 4400023973	Dopravní služby	ČEZ Korporátní služby, s.r.o.
31 4400024652	Účetní služby	ČEZ Korporátní služby, s.r.o.
32 4400024653	Personální služby	ČEZ Korporátní služby, s.r.o.
33 4400025004	Nájemní smlouva	ČEZ Korporátní služby, s.r.o.
34 4400025005	Nájemní smlouva	ČEZ Korporátní služby, s.r.o.
35 4400025005	Nájemní smlouva	ČEZ Korporátní služby, s.r.o.
36 4400028508	Revize elektrozařízení	ČEZ Korporátní služby, s.r.o.
37 4400028387	Nájemní smlouva	ČEZ Obnovitelné zdroje, s.r.o.
38 4400028387	Nájemní smlouva	ČEZ Obnovitelné zdroje, s.r.o.
39 4100912180	Spotřeba elektřiny	ČEZ Prodej, s.r.o.
40 4100969278	Spotřeba elektřiny	ČEZ Prodej, s.r.o.
41 4100969313	Spotřeba elektřiny	ČEZ Prodej, s.r.o.
42 4400025906	Účetní služby	ČEZ Zákaznické služby, s.r.o.
43 4400026571	Tiskové služby	ČEZ Zákaznické služby, s.r.o.
44 4100947138	Pronájem skladu OC Písnice	ČEZ, a. s.
45 4400023736	Korporátní služby od ČEZ	ČEZ, a. s.
46 4400025390	Licenční smlouva o užívání ochranné známky	ČEZ, a. s.
47 5A6550SM01-13379784	Smlouva o poskytování ICT služeb	ČEZ ICT Services, a. s.
48 4100912552	Prodej majetku	ČEZ ICT Services, a. s.
49 4100997533	Prodej majetku	ČEZ ICT Services, a. s.
50 4400023852	Poskytování služeb elektronických komunikací	ČEZ ICT Services, a. s.

## Schéma struktury vztahů

Česká republika – Ministerstvo financí

69,37 %	<b>ČEZ, a. s.*</b>	100 %	<b>DRIVE PRODUCTION FILM s.r.o. v likvidaci</b>
			5. 3. 2015 výmaz z obchodního rejstříku
100 %	<b>Severočeské doly a.s.*</b>	40,78 %	<b>Severočeské mlékárny, a.s. Teplice</b>
100 %	<b>PRODECO, a.s.*</b>	46,99 %	<b>Ormlík, a.s.v likvidaci</b>
100 %	<b>Revitrans, a.s.*</b>	96,85 %	<b>HOLDING KLADNO a.s."v likvidaci"</b>
100 %	<b>SD - Kolejová doprava, a.s.*</b>	50,00 %	<b>PORCELÁN HOLDING a.s. v likvidaci</b>
100 %	<b>SD - KOMES, a.s.</b>		10. 2. 2014 výmaz z obchodního rejstříku
	1. 7. 2014 zánik fúzí s PRODECO, a.s.		
100 %	<b>Energetické centrum s.r.o.*</b>	71,89 %	<b>BH CAPITAL, a.s. v likvidaci</b>
100 %	<b>ČEZ Korporátní služby, s.r.o.*</b>	97,19 %	<b>BOHEMIA CRYSTALEX TRADING a.s.</b>
100 %	<b>ČEZ ENERGOSERVIS spol. s r.o.*</b>	100 %	<b>CENTRUM - F, a.s.</b>
100 %	<b>ČEZ ICT Services, a. s.*</b>	100 %	<b>MERO ČR, a.s.</b>
100 %	<b>Telco Pro Services, a. s.*</b>	100 %	<b>MERO Germany AG</b>
100 %	<b>SINIT,a.s.</b>	100 %	<b>ČEPRO, a.s.</b>
100 %	<b>ČEZ Zákaznické služby, s.r.o.*</b>	54,35 %	<b>Kongresové centrum Praha, a.s.</b>
100 %	<b>PPC Úžín, a.s.</b>		18. 6. 2014 navýšení základního kapitálu úpisem nových akcií akcionářem Hl. město Praha
	zánik 1. 7. 2014	100 %	<b>GALILEO REAL, k.s.</b>
100 %	<b>CEZTel, a.s.</b>		komplementář je IMOB a.s.
51,05 %	<b>LOMY MOŘINA spol. s r.o.</b>	100 %	<b>IMOB a.s.</b>
100 %	<b>ČEZ Energetické služby, s.r.o.*</b>	100 %	<b>Explosia a.s.</b>
	75,00 % <b>EVC s.r.o.</b>		27. 6. 2014 převod akciového podílu na Ministerstvo průmyslu a obchodu ČR
	31. 12. 2014 koupě společnosti	100 %	<b>Istrochem Explosives a. s.</b>
100 %	<b>ČEZ Energetické produkty, s.r.o.*</b>	100 %	<b>Explosia SK s. r. o.</b>
59,94 %	<b>in PROJEKT LOUNY ENGINEERING s.r.o.</b>	100 %	<b>FOSPOL SK, spol. s r. o. - v likvidaci</b>
100 %	<b>ČEZ Teplárenská, a.s.*</b>	100 %	<b>Český Aeroholding, a.s.</b>
100 %	<b>MARTIA a.s.*</b>	100 %	<b>Letiště Praha, a. s.</b>
100 %	<b>FM service s.r.o.</b>	54,00 %	<b>České aerolinie a.s.</b>
55,83 %	<b>Tepelné hospodářství města Ústí nad Labem s.r.o.</b>	100 %	<b>B. aircraft, a.s.</b>
100 %	<b>VRCHLABSKÁ TEPLÁRENSKÁ, s.r.o.</b>	100 %	<b>Czech Airlines Handling, a.s.</b>
	1. 11. 2014 zánik fúzí s ČEZ Teplárenská, a.s.	100 %	<b>CSA Services, s.r.o.</b>
81,98 %	<b>T E P L O K R K O N O Š E a.s.</b>		30. 6. 2014 fúze se společností Czech Airlines Handling, a.s.
	1. 11. 2014 zánik fúzí s ČEZ Teplárenská, a.s.	100 %	<b>HOLIDAYS Czech Airlines, a.s.</b>
100 %	<b>Teplu Klášterec s.r.o.</b>		30. 6. 2014 fúze se společností Czech Airlines Handling, a.s.
66,67 %	<b>OSC, a.s.</b>	100 %	<b>Czech Airlines Technics, a.s.</b>
52,46 %	<b>ÚJV Řež, a. s.</b>	100 %	<b>Realitní developerská, a.s.</b>
100 %	<b>Centrum výzkumu Řež s.r.o.</b>	100 %	<b>Sky Venture a.s.</b>
100 %	<b>Výzkumný a zkušební ústav Plzeň s.r.o.</b>	100 %	<b>Whitelines Industries a.s.</b>
40,00 %	<b>Nuclear Safety &amp; Technology Centre s.r.o.</b>	40,00 %	<b>Exportní garanční a pojišťovací společnost,a.s.</b>
100 %	<b>Ústav aplikované mechaniky Brno, s.r.o.</b>		Česká exportní banka, a.s., vlastní podíl 20 %
100 %	<b>EGP INVEST, spol. s r.o.</b>	34,00 %	<b>KUPEG úvěrová pojišťovna, a.s.</b>
100 %	<b>ČEZ ESCO, a.s.</b>	41,60 %	<b>Česká exportní banka, a.s.</b>
	25. 11. 2014 vznik společnosti	49,00 %	<b>MUFIS a.s.</b>
100 %	<b>ČEZ Bohunice a.s.*</b>		23. 7. 2014 zvýšení jmenovité hodnoty akcie
49,00 %	<b>Jadrová energetická společnost Slovenska, a. s.</b>	96,50 %	<b>VIPAP VIDEM KRŠKO d.d.</b>
100 %	<b>JESS Invest, s. r. o.</b>		sídlo ve Slovinsku
12,00 %	<b>ŠKO-ENERGO, s.r.o.</b>	84,48 %	<b>LEVAS KRŠKO d.o.o.</b>
5,00 %	<b>ŠKO-ENERGO FIN, s.r.o.</b>	100 %	<b>EKOPA D.O.O.</b>
100 %	<b>ČEZ Obnovitelné zdroje, s.r.o.*</b>	100 %	<b>VIPAP VERTRIEBS UND HANDELS GmbH</b>
99,00 %	<b>ČEZ Recyklace, s.r.o.</b>	100 %	<b>Hotelinvest a.s.</b>
	13. 10. 2014 vznik společnosti	100 %	<b>JUNIOR centrum, a.s. v likvidaci</b>
100 %	<b>ČEZ Distribuce, a. s.</b>	100 %	<b>PRISKO a.s.</b>
99,60 %	<b>ČEZ OZ uzavřený investiční fond a.s.</b>	100 %	<b>STAVOCENTRAL, a.s. "v likvidaci"</b>
50,10 %	<b>ČEZ Energo, s.r.o.</b>	100 %	<b>STROJÍRNÝ TATRA PRAHA,a.s.v likvidaci</b>
100 %	<b>TI Energo, s.r.o.</b>	100 %	<b>THERMAL-F, a.s.</b>
100 %	<b>ČEZ Inženýring, s.r.o.*</b>	100 %	<b>Výzkumný a zkušební letecký ústav, a.s.</b>
	1. 4. 2014 vznik společnosti	100 %	<b>VZLU TECHNOLOGIES, a.s.</b>
100 %	<b>Energotrans, a.s.*</b>	100 %	<b>SERENUM, a.s.</b>
95,00 %	<b>Areál Třeboradice, a.s.*</b>		
	30. 7. 2014 změna podílu		
100 %	<b>ČEZ Distribuční služby, s.r.o.*</b>		
100 %	<b>ČEZ Prodej, s.r.o.*</b>		
100 %	<b>Elektrárna Počerady, a.s.*</b>		
100 %	<b>Elektrárna Tisová, a.s.*</b>		
100 %	<b>Elektrárna Mělník III, a. s.*</b>		
100 %	<b>Elektrárna Dětmarovice, a.s.*</b>		
100 %	<b>ČEZ Nová energetika, a.s.*</b>		
100 %	<b>ŠKODA PRAHA a.s.</b>		
100 %	<b>EGL, a.s. v likvidaci</b>		
100 %	<b>ŠKODA PRAHA Invest s.r.o.</b>		
100 %	<b>CEZ Bosna i Hercegovina d.o.o.</b>		
100 %	<b>CEZ Bulgaria EAD</b>		
100 %	<b>CEZ Trade Bulgaria EAD</b>		
67,00 %	<b>CEZ Elektro Bulgaria AD</b>		
100 %	<b>TEC Varna EAD</b>		
100 %	<b>CEZ Silesia B.V.</b>		
100 %	<b>CEZ Chorzow B.V.</b>		
100 %	<b>Elektrociepłownia Chorzów ELCHO sp. z o.o.</b>		
100 %	<b>CEZ Poland Distribution B.V.</b>		
75,00 %	<b>Eco-Wind Construction S.A.</b>		
100 %	<b>Baltic Green VII sp. z o.o.</b>		
	23. 7. 2014 vznik společnosti		
100 %	<b>Baltic Green I sp. z o.o.</b>		změna vlastníka z Eco-Wind Construction S.A. na Baltic Green VII sp. z o.o.
100 %	<b>Baltic Green II sp. z o.o.</b>		změna vlastníka z Eco-Wind Construction S.A. na Baltic Green VII sp. z o.o.
100 %	<b>Baltic Green III sp. z o.o.</b>		změna vlastníka z Eco-Wind Construction S.A. na Baltic Green VII sp. z o.o.
100 %	<b>Baltic Green V sp. z o.o.</b>		změna vlastníka z Eco-Wind Construction S.A. na Baltic Green VII sp. z o.o.
100 %	<b>Baltic Green VI sp. z o.o.</b>		25. 6. 2014 vznik společnosti
100 %	<b>Baltic Green VIII sp. z o.o.</b>		16. 7. 2014 vznik společnosti
100 %	<b>A.E. Wind sp. z o.o.</b>		
100 %	<b>Elektrownie Wiatrowe Lubiechowo sp. z o.o.</b>		
100 %	<b>Farma Wiatrowa Leśce sp. z o.o.</b>		
100 %	<b>Farma Wiatrowa Wilkołaz-Bychawa sp. z o.o.</b>		
100 %	<b>Baltic Green IV sp. z o.o.</b>		
100 %	<b>Mega Energy sp. z o.o.</b>		
100 %	<b>Elektrownia Skawina S.A.</b>		
100 %	<b>CEZ Polska sp. z o.o.</b>		
100 %	<b>CEZ Produkty Energetyczne Polska sp. z o.o.</b>		
100 %	<b>CEZ Trade Polska sp. z o.o.</b>		
100 %	<b>CEZ Towarowy Dom Maklerski sp. z o.o.</b>		
100 %	<b>Shared Services Albania Sh.A.</b>		
100 %	<b>CEZ Trade Albania Sh.P.K.</b>		
100 %	<b>CEZ Srbija d.o.o.</b>		
100 %	<b>CEZ Razpredelenie Bulgaria AD</b>		
100 %	<b>CEZ Distributie S.A.</b>		
100 %	<b>CEZ Vanzare S.A.</b>		
100 %	<b>CEZ Romania S.A.</b>		
100 %	<b>TMK Hydroenergy Power S.R.L.</b>		
100 %	<b>CEZ Bulgarian Investments B.V.</b>		
100 %	<b>Free Energy Project Oreshets EAD</b>		
99,99 %	<b>Eco Etropol AD</b>		
	5. 9. 2014 prodán podíl ve společnosti	100 %	<b>Bara Group OOD</b>
99,99 %	<b>CEZ Trade Romania S.R.L.</b>		
100 %	<b>CEZ Ukraine LLC</b>		
51,00 %	<b>NERS d.o.o.</b>		
	30. 12. 2014 prodej společnosti	100 %	<b>CEZ Hungary Ltd.</b>
100 %	<b>CEZ MH B.V.</b>		
100 %	<b>CEZ Slovensko, s.r.o.</b>		
	1. 1. 2015 změna sídla společnosti	100 %	<b>CEZ Deutschland GmbH</b>
100 %	<b>CEZ International Finance B.V.</b>		
37,36 %	<b>Akenerji Elektrik Üretim A.Ş.</b>		
100 %	<b>Aken B.V. in liquidation</b>		18. 9. 2014 společnost zlikvidována
100 %	<b>Mem Enerji Elektrik Üretim Sanayi ve Ticaret A.Ş.</b>		
	22. 1. 2014 navýšení základního kapitálu	100 %	<b>Akkur Enerji Üretim Ticaret ve Sanayi A.Ş.</b>
100 %	<b>Akenerji Elektrik Enerjisi İthalat İhracat ve Toptan Ticaret A.Ş.</b>		
99,99 %	<b>Egemer Elektrik Üretim A.Ş.</b>		navýšení základního kapitálu
100 %	<b>AK-EL Yalova Elektrik Üretim A.Ş.</b>		
	28. 8. 2014 snížení základního kapitálu	100 %	<b>AK-EL KEMAH ELEKTRİK ÜRETİM A.Ş.</b>
100 %	<b>Akenerji Doğalgaz İthalat İhracat ve Toptan Ticaret A.Ş.</b>		
100 %	<b>CEZ Finance Ireland Ltd.</b>		
	v likvidaci	100 %	<b>CEZ International Finance Ireland Ltd.</b>
50,00 %	<b>AKCEZ ENERJİ YATIRIMLARI SANAYİ VE TİCARET A.Ş.</b>		
100 %	<b>Sakarya Elektrik Dağıtım A.Ş.</b>		
100 %	<b>Sakarya Elektrik Perakende Satış A.Ş.</b>		
100 %	<b>CEZ RUS OOO</b>		
	30. 10. 2014 zánik společnosti	50,00 %	<b>CM European Power International B.V.</b>
51,00 %	<b>CM European Power Slovakia, s. r. o.</b>		podíl ČEZ, a. s., 24,5 %
100 %	<b>MOL - CEZ European Power Hungary Kft.</b>		31. 10. 2014 podíl ve společnosti prodán
100 %	<b>Tomis Team S.R.L.</b>		
100 %	<b>M.W. Team Invest S.R.L.</b>		
100 %	<b>Taidana Limited</b>		
	20. 11. 2014 společnost vstoupila do likvidace	95,00 %	<b>Ovidiu Development S.R.L.</b>
	28. 11. 2014 změna základového kapitálu		

## Abečední seznam společností

Poř. č.	Název společnosti	IČ	Sídlo
1	A.E. Wind sp. z o.o.	0000300814	Warszawa, ul. Marynarska 11, PSČ 02-674, Polská republika
2	AKCEZ ENERJİ YATIRIMLARI SANAYİ VE TİCARET A.Ş.	683905	Istanbul, Miralay Şefik Bey Sok. Ak-Han No. 15, Room no: 3, Gümüşsuyu Beyoğlu, PSČ 34437, Turecko
3	Aken B.V. in liquidation	24356181	Rotterdam, Bergweg 133-A, PSČ 3037 EE, Nizozemské království
4	Akenerji Doğalgaz İthalat İhracat ve Toptan Ticaret A.Ş.	745367	Istanbul, Miralay Şefik Bey Sokak No. 15, Kat:3, Oda: 3, Gümüşsuyu Beyoğlu, PSČ 34437, Turecko
5	Akenerji Elektrik Enerjisi İthalat İhracat ve Toptan Ticaret A.Ş.	512971	Istanbul, Miralay Şefik Bey Sokak No. 15, K:3-4, Oda No. 1, Gümüşsuyu Beyoğlu, PSČ 34437, Turecko
6	Akenerji Elektrik Üretim A.Ş.	255005	Istanbul, Miralay Şefik Bey Sokakm No. 15-17, K:3-4, Oda No. 1, Gümüşsuyu Beyoğlu, PSČ 34437, Turecko
7	AK-EL KEMAH ELEKTRİK ÜRETİM A.Ş.	736921	Istanbul, Miralay Şefik Bey Sokak No: 13, Kat:4, Oda: 1, Gümüşsuyu Beyoğlu, PSČ 34437, Turecko
8	AK-EL Yalova Elektrik Üretim A.Ş.	417382	Istanbul, Miralay Şefik Bey Sokakm No. 15, K:3-4, Oda No. 1, Gümüşsuyu Beyoğlu, PSČ 34437, Turecko
9	Akkur Enerji Üretim Ticaret ve Sanayi A.Ş.	607030	Istanbul, Miralay Şefik Bey Sokak, Ak Han No. 13, K:4, Oda No. 1, Gümüşsuyu Beyoğlu, PSČ 34437, Turecko
10	Areál Třeboradice, a.s.	29132282	Praha 4, Duhová 1442/2, Michle, PSČ 140 00
11	B. aircraft, a.s.	24253006	Praha 6 – Ruzyně, Jana Kašpara 1069/1, okres Hlavní město Praha, PSČ 161 00
12	Baltic Green I sp. z o.o.	0000441069	Warszawa, ul. Marynarska 11, PSČ 02-674, Polská republika
13	Baltic Green II sp. z o.o.	0000441363	Warszawa, ul. Marynarska 11, PSČ 02-674, Polská republika
14	Baltic Green III sp. z o.o.	0000440952	Warszawa, ul. Marynarska 11, PSČ 02-674, Polská republika
15	Baltic Green IV sp. z o.o.	0000374097	Warszawa, ul. Marynarska 11, PSČ 02-674, Polská republika
16	Baltic Green V sp. z o.o.	0000514397	Warszawa, ul. Marynarska 11, PSČ 02-674, Polská republika
17	Baltic Green VI sp. z o.o.	0000516616	Warszawa, ul. Marynarska 11, PSČ 02-674, Polská republika
18	Baltic Green VII sp. z o.o.	0000517536	Warszawa, ul. Marynarska 11, PSČ 02-674, Polská republika
19	Baltic Green VIII sp. z o.o.	0000516701	Warszawa, ul. Marynarska 11, PSČ 02-674, Polská republika
20	Bara Group OOD	120545968	Sofia, Georgi Sava Rakovski street 140, PSČ 1000, Bulharská republika
21	BH CAPITAL, a.s. v likvidaci	00546682	Brno, Příkop 834/4, PSČ 602 00
22	BOHEMIA CRYSTALEX TRADING a.s.	25004085	Praha 2, Štěpánská 7, PSČ 120 00
23	CENTRUM - F, a.s.	00013455	Praha 2, Blanická 922/25, Vinohrady, PSČ 120 00
24	Centrum výzkumu Řež s.r.o.	26722445	Husinec-Řež č. p. 130, PSČ 250 68
25	CEZ Bosna i Hercegovina d.o.o.	4201321830005	Sarajevo, Hadži Idrizova 20, PSČ 71000, Bosna a Hercegovina
26	CEZ Bulgaria EAD	131434768	Sofia, Municipality of Sredets, 140 G. S. Rakovski street, PSČ 1000, Bulharská republika
27	CEZ Bulgarian Investments B.V.	51661969	Amsterdam Zuidoozt, Hogehilweg 5D, 1101 CA, Nizozemské království
28	CEZ Deutschland GmbH	HRB 139537	München, Karl-Theodor Str. 69, PSČ 80803, Spolková republika Německo
29	CEZ Distributie S.A.	14491102	Craiova, Dolj County, 2, Brestei St, PSČ 200581, Rumunsko
30	CEZ Elektro Bulgaria AD	175133827	Sofia, Municipality of Sredets, 140 G. S. Rakovski street, PSČ 1000, Bulharská republika
31	CEZ Finance Ireland Ltd.	471391	Limerick, Doran Minehane, Crescent House, Upper hartstonge street, Irsko
32	CEZ Hungary Ltd.	13520670-4013-113-01	Budapest, Rétköz ú. 5, PSČ 1118, Maďarsko
33	CEZ Chorzow B.V.	24305703	Amsterdam Zuidoozt, Hogehilweg 5D, 1101 CA, Nizozemské království
34	CEZ International Finance B.V.	24461985	Amsterdam Zuidoozt, Hogehilweg 5D, 1101 CA, Nizozemské království
35	CEZ International Finance Ireland Ltd.	494547	Dublin 2, Arthur Cox Building, Earlsfort Terrace, Irsko
36	CEZ MH B.V.	24426342	Amsterdam Zuidoozt, Hogehilweg 5D, 1101 CA, Nizozemské království
37	CEZ Poland Distribution B.V.	24301380	Amsterdam Zuidoozt, Hogehilweg 5D, 1101 CA, Nizozemské království
38	CEZ Polska sp. z o.o.	0000266114	Warszawa, Aleje Jerozolimskie 63, PSČ 00-697, Polská republika
39	CEZ Produkty Energetyczne Polska sp. z o.o.	0000321795	Chorzów, ul. Marii Skłodowskiej-Curie 30, PSČ 41-503, Polská republika
40	CEZ Razpredelenie Bulgaria AD	130277958	Sofia, 330 Tsar Simeon St., Ilinden region, PSČ 1309, Bulharská republika
41	CEZ Romania S.A.	18196091	București, Sector 1, Str. Ion Ionescu de la Brad, Nr. 2B, Rumunsko
42	CEZ RUS OOO	1087746177628	Moskva, Presnenskij val 19, PSČ 123557, Ruská federace
43	CEZ Silesia B.V.	24305701	Amsterdam Zuidoozt, Hogehilweg 5D, 1101 CA, Nizozemské království
44	CEZ Slovensko, s.r.o.	36797332	Bratislava, Gorkého 3, PSČ 811 01, Slovenská republika
45	CEZ Srbija d.o.o.	20180650	Beograd, Bulevar Zorana Dindića 65, Republika Srbsko
46	CEZ Towarowy Dom Maklerski sp. z o.o.	0000287855	Warszawa, Aleje Jerozolimskie 63, PSČ 00-697, Polská republika
47	CEZ Trade Albania Sh.P.K.	K92129026D	Tirana, Abdyl Frasherri Street, EGT Tower, P. 12/1, Albánská republika
48	CEZ Trade Bulgaria EAD	113570147	Sofia, Municipality of Sredets, 140 G. S. Rakovski street, PSČ 1000, Bulharská republika
49	CEZ Trade Polska sp. z o.o.	0000281965	Warszawa, Aleje Jerozolimskie 63, PSČ 00-697, Polská republika
50	CEZ Trade Romania S.R.L.	21447690	București, Sector 1, Ion Ionescu de la Brad, Nr. 2B, Rumunsko
51	CEZ Ukraine LLC	34728482	Kyjev, Velyka Vasylkivska street 5, PSČ 01004, Ukrajina
52	CEZ Vanzare S.A.	21349608	Craiova, Dolj County, 2, Brestei St, PSČ 200581, Rumunsko
53	CEZTel, a.s.	25107950	Praha 4, Duhová 1531/3, PSČ 140 53
54	CM European Power International B.V.	24439848	Rotterdam, Weena 327, 3013 AL, Nizozemské království
55	CM European Power Slovakia, s. r. o.	44354258	Bratislava, Vlčie hrdlo 1, PSČ 824 12, Slovenská republika
56	CSA Services, s.r.o.	25085531	Praha 6, Za Teplárnou 1111/3, PSČ 160 08
57	Czech Airlines Handling, a.s.	25674285	Praha 6, Aviatická 1017/2, PSČ 160 08
58	Czech Airlines Technics, a.s.	27145573	Praha 6 – Ruzyně, Jana Kašpara 1069/1, PSČ 160 08
59	ČEPRO, a.s.	60193531	Praha 7, Dělnická č. p. 213/12, PSČ 170 00
60	Česká exportní banka, a.s.	63078333	Praha 1, Vodičkova 34, č. p. 701, PSČ 111 21
61	České aerolinie a.s.	45795908	Praha 6, Jana Kašpara 1069/1, PSČ 160 08
62	Český Aeroholding, a.s.	24821993	Praha 6, Jana Kašpara 1069/1, PSČ 160 08
63	ČEZ, a. s.	45274649	Praha 4, Duhová 2/1444, PSČ 140 53
64	ČEZ Bohunice a.s.	28861736	Praha 4, Duhová 2/1444, PSČ 140 53
65	ČEZ Distribuce, a. s.	24729035	Děčín IV – Podmokly, Teplická 874/8, PSČ 405 02
66	ČEZ Distribuční služby, s.r.o.	26871823	Hradec Králové, Riegrovo náměstí 1493/3, Pražské Předměstí, PSČ 500 02
67	ČEZ Energetické produkty, s.r.o.	28255933	Hostivice, Komenského 534, PSČ 253 01
68	ČEZ Energetické služby, s.r.o.	27804721	Ostrava-Vitkovice, Výstavní 1144/103, PSČ 706 02
69	ČEZ Energo, s.r.o.	29060109	Praha 8, Karlín, Karolinská 661/4, PSČ 186 00
70	ČEZ ENERGOSERVIS spol. s r.o.	60698101	Třebíč, Brátova 16, PSČ 674 01
71	ČEZ ESCO, a.s.	03592880	Praha 4, Duhová 1444/2, Michle, PSČ 140 00
72	ČEZ ICT Services, a. s.	26470411	Praha 4, Duhová 1531/3, PSČ 140 53
73	ČEZ Inženýring, s.r.o.	02735385	Praha 4, Duhová 1444/2, Michle, PSČ 140 00
74	ČEZ Korporátní služby, s.r.o.	26206803	Ostrava, 28. října 3123/152, Moravská Ostrava, PSČ 702 00
75	ČEZ Nová energetika, a.s.	02059533	Praha 4, Pod křížkem 1773/2, Braník, PSČ 147 00
76	ČEZ Obnovitelné zdroje, s.r.o.	25938924	Hradec Králové, Křížkova 788/2, PSČ 500 03
77	ČEZ OZ uzavřený investiční fond a.s.	24135780	Praha 4, Duhová 1444/2, PSČ 140 53
78	ČEZ Prodej, s.r.o.	27232433	Praha 4, Duhová 1/425, PSČ 140 53
79	ČEZ Recyklace, s.r.o.	03479919	Praha 4, Duhová 1444/2, Michle, PSČ 140 00
80	ČEZ Teplárenská, a.s.	27309941	Říčany, Bezručova 2212/30, PSČ 251 01
81	ČEZ Zákaznické služby, s.r.o.	26376547	Plzeň, Guldenerova 2577/19, PSČ 326 00
82	DRIVE PRODUCTION FILM s.r.o. v likvidaci	25610830	Praha 5, Lidická 6
83	Eco Etropol AD	201470389	Sofia, 140 Georgi Sava Rakovski street, PSČ 1000, Bulharská republika
84	Eco-Wind Construction S.A.	0000300426	Warszawa, ul. Marynarska 11, PSČ 02-674, Polská republika
85	Egemer Elektrik Üretim A.Ş.	695245	Istanbul, Miralay Şefik Bey Sokak, Ak Han No. 13, K:4, Oda No. 1, Gümüşsuyu Beyoğlu, PSČ 34437, Turecko
86	EGI, a.s. v likvidaci	60721332	Praha 6, Mladý Horákové 109, PSČ 160 41
87	EGP INVEST, spol. s r.o.	16361679	Uherský Brod, Antonína Dvořáka 1707, PSČ 688 01
88	EKOPA D.O.O.	5523354	Krško, Tovarniška 18, PSČ 8270, Republika Slovinsko
89	Elektrárna Dětmarovice, a.s.	29452279	Dětmarovice 1202, PSČ 735 71
90	Elektrárna Mělník III, a. s.	24263397	Praha 4, Duhová 1444/2, PSČ 140 00
91	Elektrárna Počeradý, a.s.	24288110	Praha 4, Duhová 1444/2, PSČ 140 53
92	Elektrárna Tisová, a.s.	29160189	Březová, Tisová 2, PSČ 356 01
93	Elektrociepłownia Chorzów ELCHO sp. z o.o.	0000060086	Chorzów, ul. Marii Skłodowskiej-Curie 30, PSČ 41-503, Polská republika
94	Elektrownia Skawina S.A.	0000038504	Skawina, ul. Piłsudskiego 10, PSČ 32-050, Polská republika
95	Elektrownie Wiatrowe Lubiechowo sp. z o.o.	0000291340	Warszawa, ul. Marynarska 11, PSČ 02-674, Polská republika
96	Energetické centrum s.r.o.	26051818	Jindřichův Hradec, Otín č. p. 3, PSČ 377 01
97	Energotrans, a.s.	47115726	Praha 4, Duhová 1444/2, PSČ 140 00
98	EVČ s.r.o.	13582275	Pardubice – Zelené předměstí, Arnošta z Pardubic č. p. 676, PSČ 530 02
99	Exportní garancí a pojišťovací společnost,a.s.	45279314	Praha 1, Vodičkova 34/701, PSČ 111 21
100	Explosia a.s.	25291581	Pardubice, Semtín 107, PSČ 530 50
101	Explosia SK s. r. o.	45909903	Bratislava, Dostojevského rad 6, PSČ 811 09, Slovenská republika
102	Farma Wiatrowa Leśce sp. z o.o.	0000330281	Warszawa, ul. Marynarska 11, PSČ 02-674, Polská republika
103	Farma Wiatrowa Wilkołaz-Bychawa sp. z o.o.	0000330670	Warszawa, ul. Marynarska 11, PSČ 02-674, Polská republika
104	FM service s.r.o.	25445626	Ústí nad Labem, Mezní 2854/4, PSČ 400 11
105	FOSPOL SK, spol. s r. o. - v likvidácii	44793502	Humenné, Brestovská 123, PSČ 066 01, Slovenská republika
106	Free Energy Project Oreshets EAD	201260227	Sofia, Municipality of Sredets, 140 G. S. Rakovski street, PSČ 1000, Bulharská republika
107	GALILEO REAL, k.s.	26175291	Praha 8, Thámova 181/20, PSČ 186 00
108	HOLDING KLADNO a.s."v likvidaci"	45144419	Kladno, Cyrila Boudy 1444, PSČ 272 01
109	HOLIDAYS Czech Airlines, a.s.	61860336	Praha 6, Jana Kašpara 1069/1, PSČ 160 08
110	Hotelinvest a.s.	00251976	Praha 1, Nekázanka 857/4, PSČ 110 00
111	IMOB a.s.	60197901	Praha 8, Thámova 181/20, PSČ 186 00
112	in PROJEKT LOUNY ENGINEERING s.r.o.	44569688	Louny, Na Valích 899, PSČ 440 01
113	Istrochem Explosives a. s.	44254504	Bratislava, Nobelova 34, PSČ 836 05, Slovenská republika
114	Jadrová energetická spoločnosť Slovenska, a. s.	45337241	Bratislava, Tomášikova 22, PSČ 821 02, Slovenská republika
115	JESS Invest, s. r. o.	45659044	Bratislava, Tomášikova 22, PSČ 821 02, Slovenská republika
116	JUNIOR centrum, a.s. v likvidaci	48154946	Seč, ul. Čs. pionýrů 197, PSČ 538 07
117	Kongresové centrum Praha, a.s.	63080249	Praha 4, 5. května 65, PSČ 140 21
118	KUPEG úverová pojišťovna, a.s.	27245322	Praha 4, Na Pankráci 1683/127, PSČ 140 00
119	Letiště Praha, a. s.	28244532	Praha 6, K Letišti 6/1019, PSČ 160 08
120	LEVAS KRŠKO d.o.o.	5498325	Krško, Tovarniška 18, PSČ 8270, Republika Slovinsko
121	LOMY MOŘINA spol. s r.o.	61465569	Mořina 73, okres Beroun, PSČ 267 17
122	MARTIA a.s.	25006754	Ústí nad Labem, Mezní 2854/4, PSČ 400 11
123	Mega Energy sp. z o.o.	0000374306	Warszawa, ul. Marynarska 11, PSČ 02-674, Polská republika
124	Mem Enerji Elektrik Üretim Sanayi ve Ticaret A.Ş.	625774	Istanbul, Miralay Şefik Bey Sokakm No. 13, K:4, Oda No. 1, Gümüşsuyu Beyoğlu, PSČ 34437, Turecko
125	MERO ČR, a.s.	60193468	Kralupy nad Vltavou, Veltruská 748, PSČ 278 01
126	MERO Germany AG	HRB 5271	Vohburg an der Donau, MERO-Weg 1, PSČ 850 88, Spolková republika Německo
127	MOL - CEZ European Power Hungary Kft.	13-09-115216	Százhalombatta, Olajmunkás út. 2, PSČ 2440, Maďarsko
128	MUFIS a.s.	60196696	Praha 1, Jeruzalémská 964/4, PSČ 110 00
129	M.W. Team Invest S.R.L.	18928966	București, 2B Ion Ionescu de la Brad Street, 2 <sup>nd</sup> floor, room 3, Sector 1, PSČ 013813, Rumunsko
130	NERS d.o.o.	RU-11864-00	Gacko, Industrijska zona bb, PSČ 89240, Bosna a Hercegovina
131	Nuclear Safety & Technology Centre s.r.o.	27091490	Husinec-Řež č. p. 130, PSČ 250 68
132	Ormilka, a.s.v likvidaci	60190992	Žamberk, PSČ 564 01
133	OSC, a.s.	60714794	Brno, Staňkova 557/18a, PSČ 602 00
134	Ovidiu Development S.R.L.	18874682	București, 2B Ion Ionescu de la Brad Street, 2 <sup>nd</sup> floor, room 1, Sector 1, PSČ 013813, Rumunsko
135	PORCELÁN HOLDING a.s. v likvidaci	25082442	Praha 2, Trojanova 1993/5, PSČ 120 00
136	PPČ Úžin, a.s.	27198367	Praha 4, Duhová 1444/2, PSČ 140 53
137	PRISKO a.s.	46355901	Praha 7, Janovského 438/2, PSČ 170 00
138	PRODECO, a.s.	25020790	Blílna, Mostecké Předměstí, Důlní 437, PSČ 418 01
139	Realitní developerská, a.s.	27174166	Praha 6 – Ruzyně, Jana Kašpara 1069/1, PSČ 161 00
140	Revitrans, a.s.	25028197	Blílna, Důlní 429, PSČ 418 01
141	Sakarya Elektrik Dağıtım A.Ş.	10941-18573	Orhangazi Cad. TEK Trafo İstasyonu P.K. 160 Maltepe/Sakarya, PSČ 54100, Turecko
142	Sakarya Elektrik Perakende Satış A.Ş.	23996	Adapazarı, Sakarya, Maltepe Mahallesi, Orhangazi Caddesi Trafo Tesisleri No: 72, Oda: 1, PSČ 54100, Turecko
143	SD - Kolejová doprava, a.s.	25438107	Kadaň, Tušimice 7, PSČ 432 01
144	SD - KOMES, a.s.	28666674	Horní Jiřetín, Dolní Jiřetín, U Jezera 3, PSČ 434 01
145	SERENUM, a.s.	01438875	Praha 9, Beranových 130, Letňany, PSČ 199 00
146	Severočeské doly a.s.	49901982	Chomutov, Boženy Němcové 5359, PSČ 430 01
147	Severočeské mlékárny, a.s. Teplice	48291749	Teplice, Libušina 2154, PSČ 415 03
148	Shared Services Albania Sh.A.	K91629005R	Tirana, Abdyl Frasherri Street, EGT Tower, P. 12/1, Albánská republika
149	SINIT,a.s.	25397401	Ostrava, Mariánské Hory, Emila Filly 296/13, PSČ 709 00
150	Sky Venture a.s.	27361381	Praha 6, Jana Kašpara 1069/1, PSČ 160 08
151	STAVOCENTRAL, a.s. "v likvidaci"	47116943	Praha 2, Jaromírova 64, PSČ 128 00
152	STROJÍRNÝ TÁTRÁ PRAHA,a.s.v likvidaci	00674311	Praha 5, Zličín, K metru 312, PSČ 155 21
153	ŠKODA PRAHA a.s.	00128201	Praha 4, Duhová 2/1444, PSČ 140 74
154	ŠKODA PRAHA Invest s.r.o.	27257517	Praha 4, Duhová 2/1444, PSČ 140 74